Grafschaft Bentheim (3456)

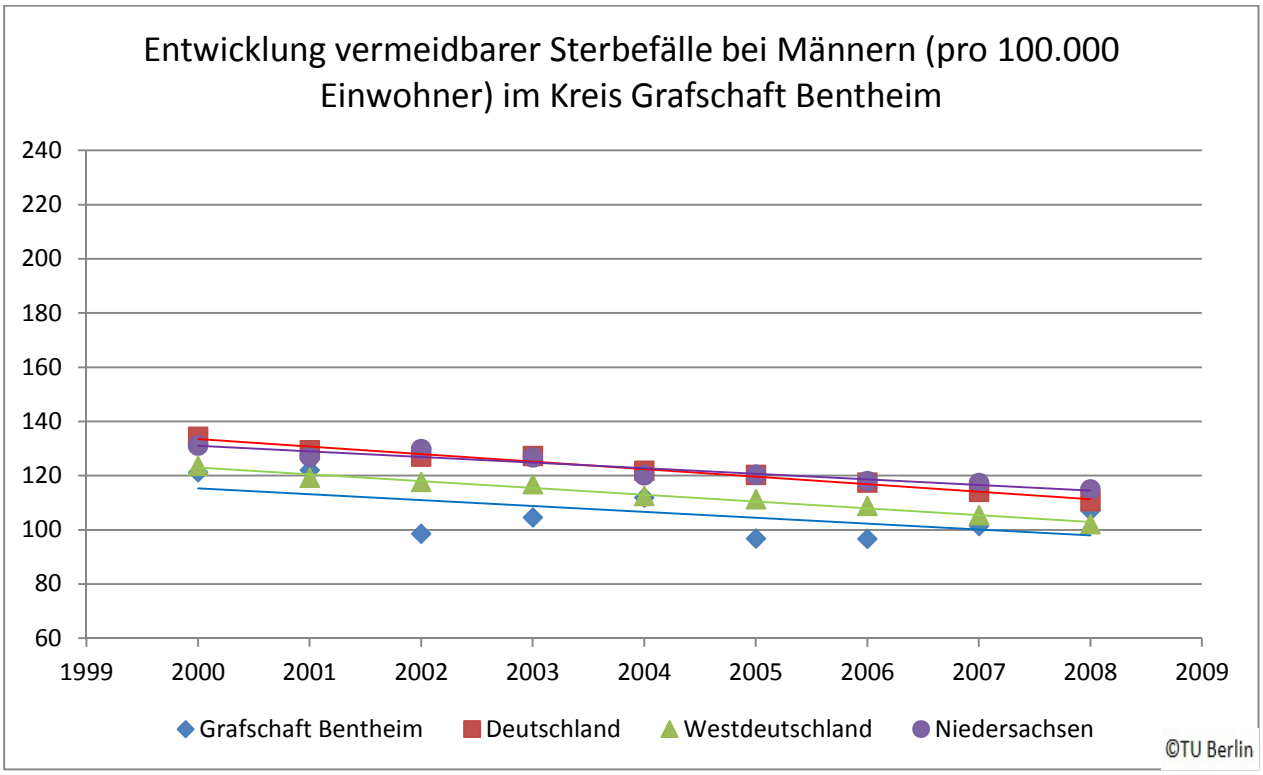

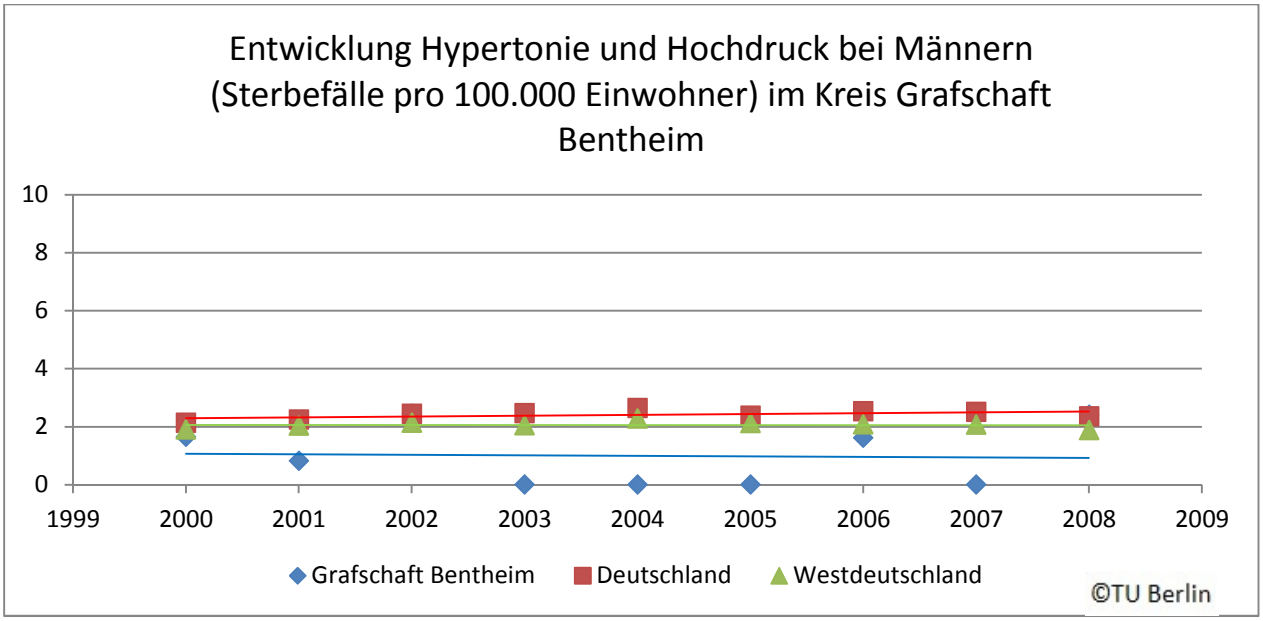

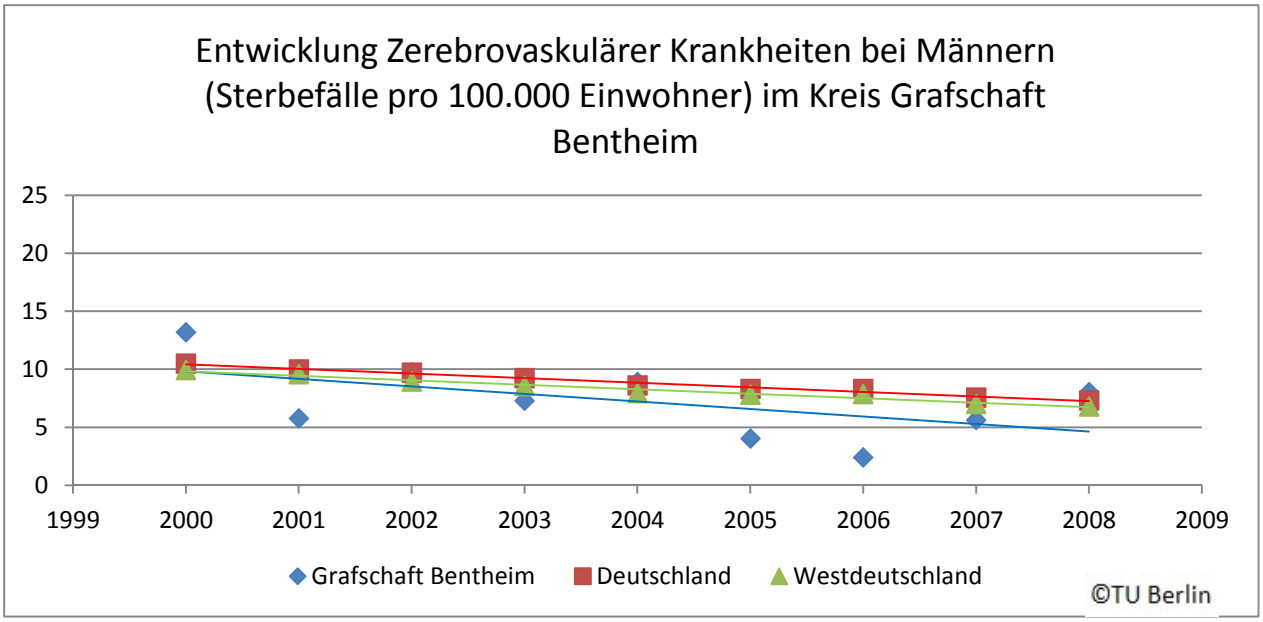
Entwicklung Zerebrovaskulärer Krankheiten bei Männern (Sterbefälle pro 100.000 Einwohner) im Kreis Grafschaft Bentheim
25
20
15
10
5
0
1999
2000
2001
2002
2003
2004
2005
2006
2007
2008
2009
Grafschaft Bentheim
Deutschland
Westdeutschland
©TU Berlin

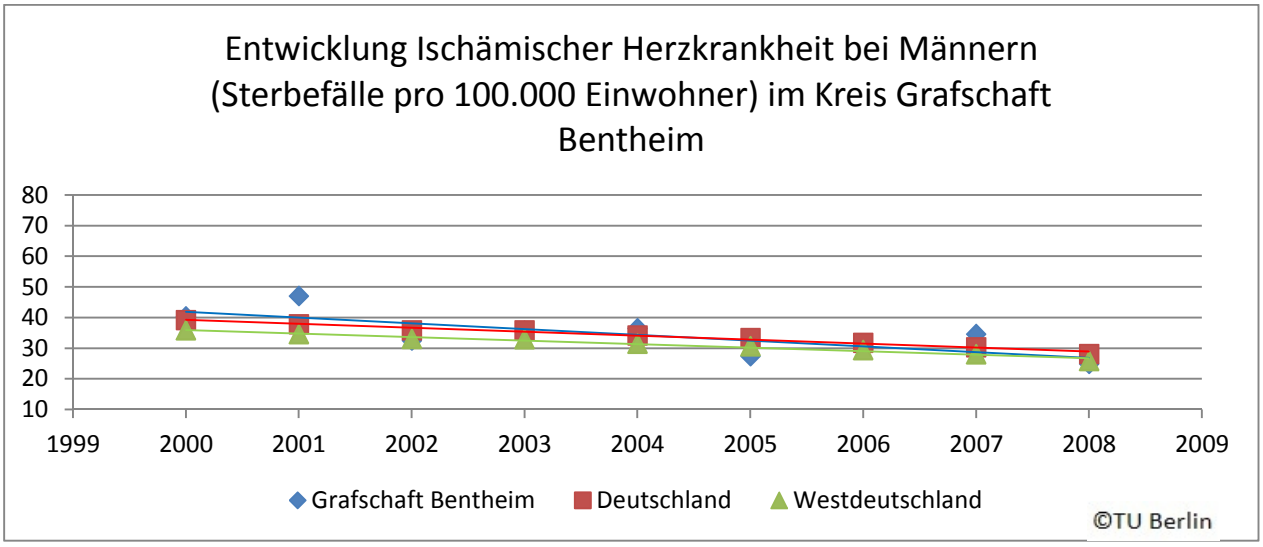
Entwicklung Ischämischer Herzkrankheit bei Männern (Sterbefälle pro 100.000 Einwohner) im Kreis Grafschaft Bentheim
80
70
60
50
40
30
20
10
1999
2000
2001
2002
2003
2004
2005
2006
2007
2008
2009
Grafschaft Bentheim
Deutschland
Westdeutschland
©TU Berlin

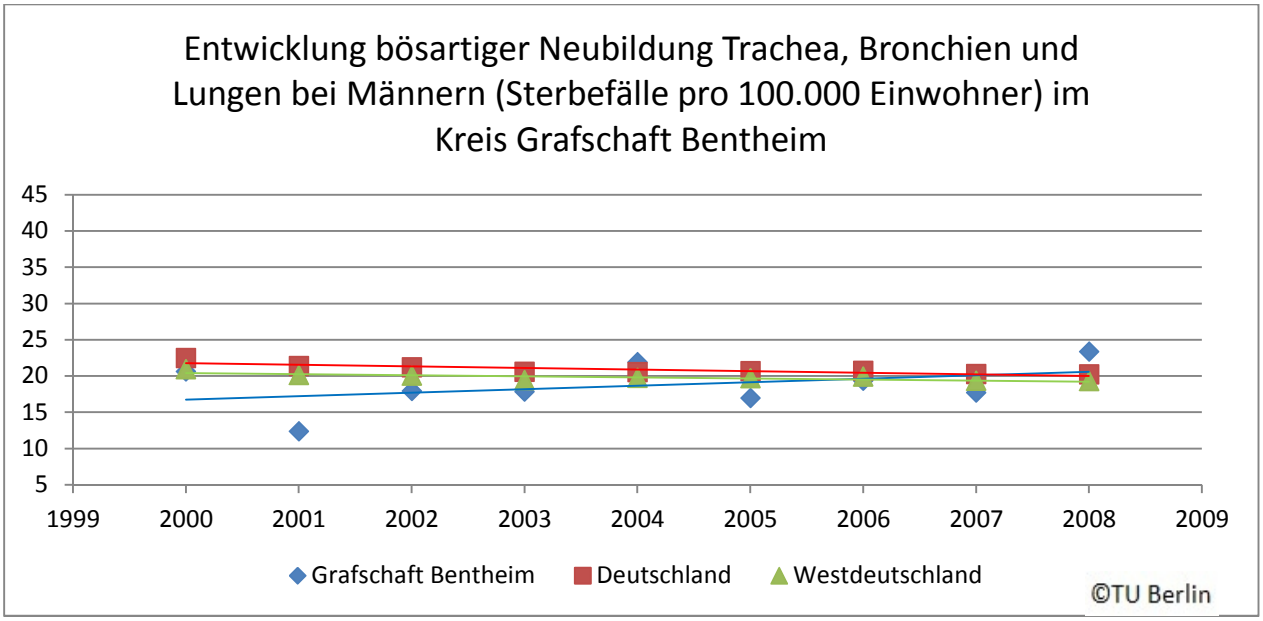
Entwicklung bösartiger Neubildung Trachea, Bronchien und Lungen bei Männern (Sterbefälle pro 100.000 Einwohner) im Kreis Grafschaft Bentheim
45
40
35
30
25
20
15
10
5
1999
2000
2001
2002
2003
2004
2005
2006
2007
2008
2009
Grafschaft Bentheim
Deutschland
Westdeutschland
©TU Berlin

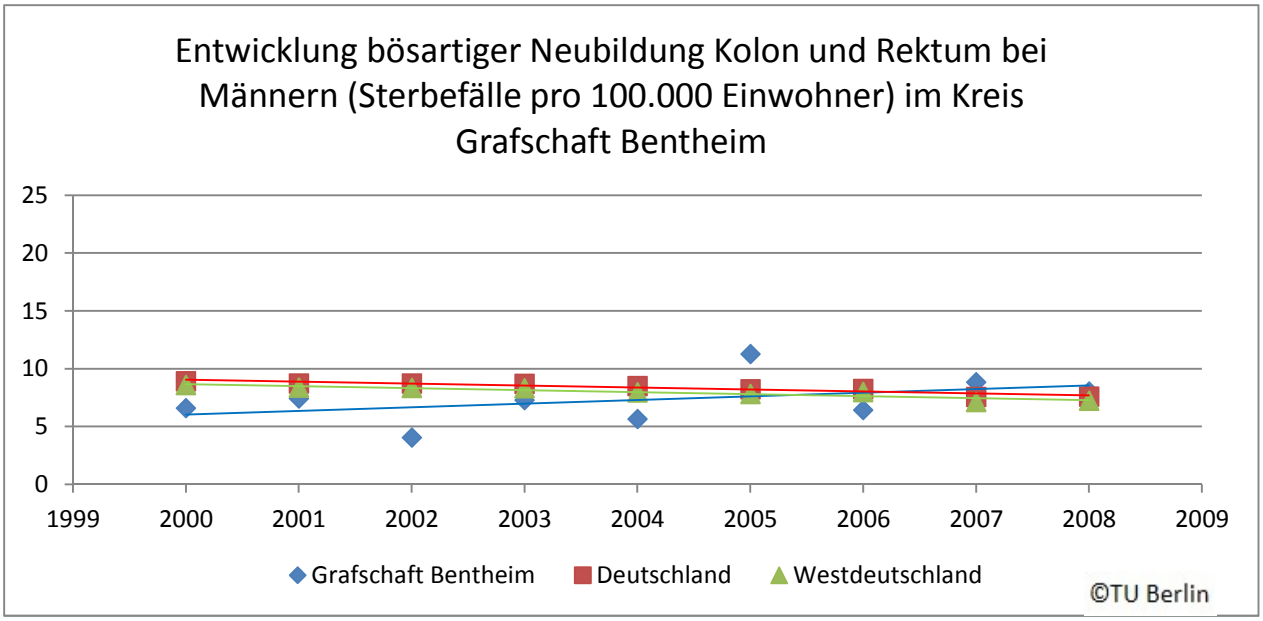
Entwicklung bösartiger Neubildung Kolon und Rektum bei Männern (Sterbefälle pro 100.000 Einwohner) im Kreis Grafschaft Bentheim
25
20
15
10
5
0
1999
2000
2001
2002
2003
2004
2005
2006
2007
2008
2009
Grafschaft Bentheim
Deutschland
Westdeutschland
©TU Berlin

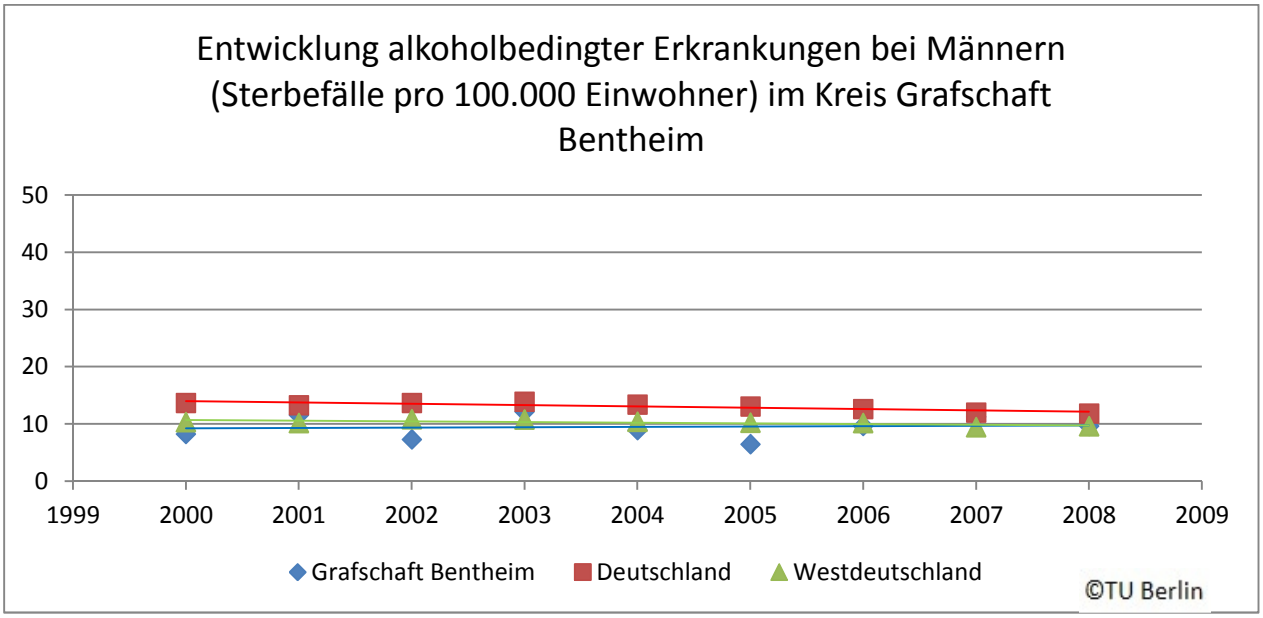
Entwicklung alkoholbedingter Erkrankungen bei Männern (Sterbefälle pro 100.000 Einwohner) im Kreis Grafschaft Bentheim
50
40
30
20
10
0
1999
2000
2001
2002
2003
2004
2005
2006
2007
2008
2009
Grafschaft Bentheim
Deutschland
Westdeutschland
©TU Berlin

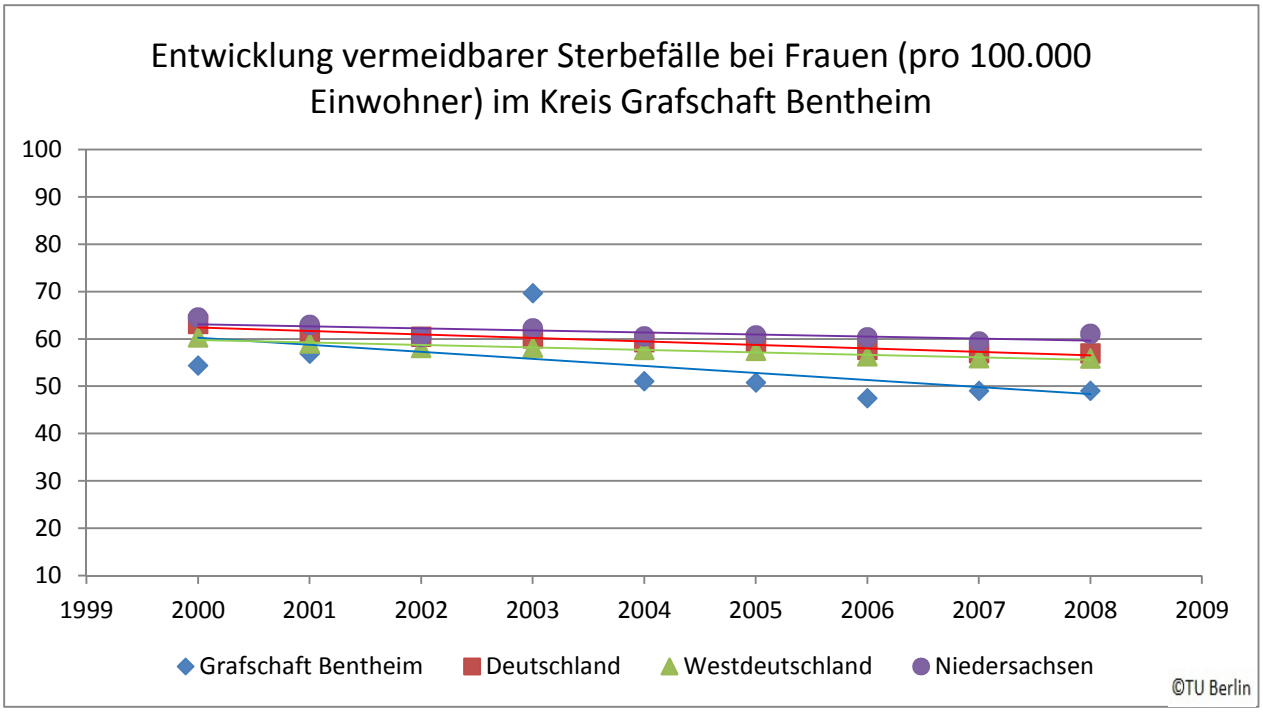
Entwicklung vermeidbarer Sterbefälle bei Frauen (pro 100.000 Einwohner) im Kreis Grafschaft Bentheim
100
90
80
70
60
50
40
30
20
10
1999
2000
2001
2002
2003
2004
2005
2006
2007
2008
2009
Grafschaft Bentheim
Deutschland
Westdeutschland
Niedersachsen
©TU Berlin

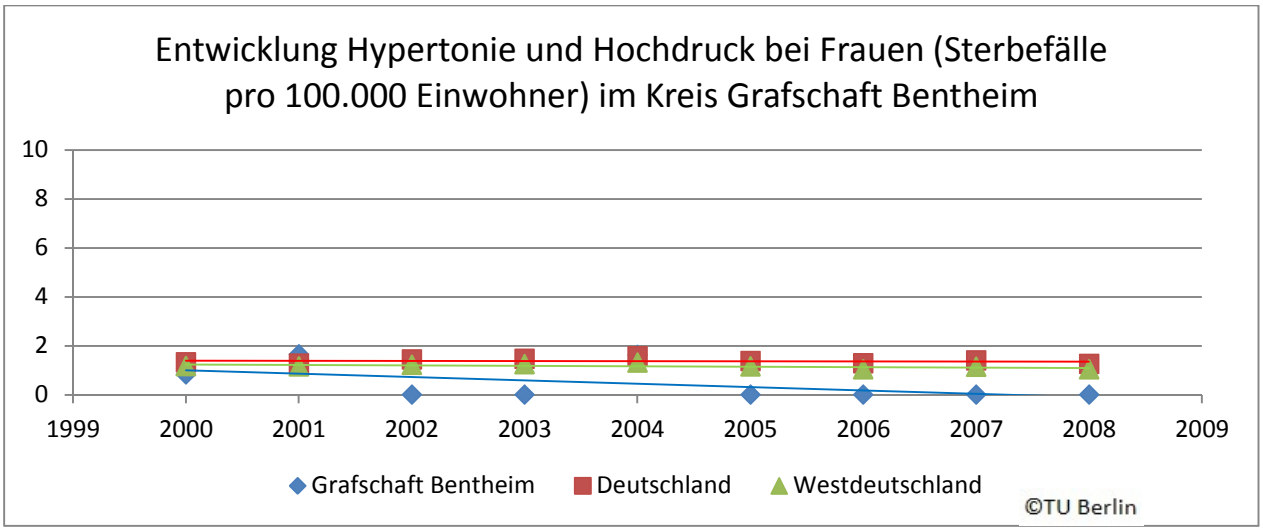
Entwicklung Hypertonie und Hochdruck bei Frauen (Sterbefälle pro 100.000 Einwohner) im Kreis Grafschaft Bentheim
10
8
6
4
2
0
1999
2000
2001
2002
2003
2004
2005
2006
2007
2008
2009
Grafschaft Bentheim
Deutschland
Westdeutschland
©TU Berlin

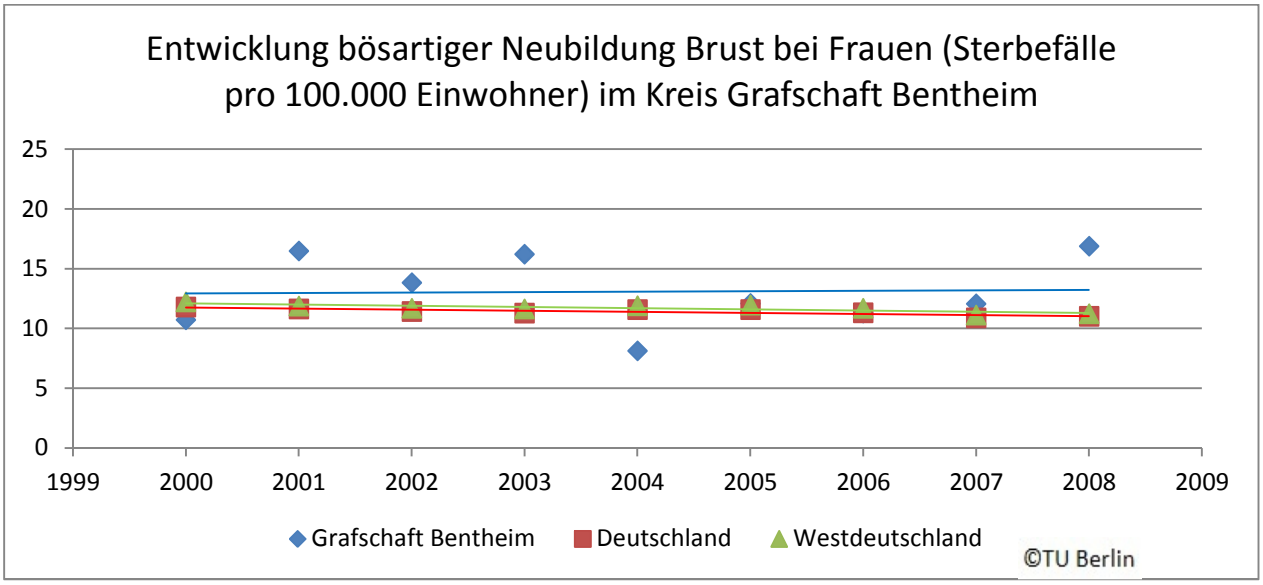
Entwicklung bösartiger Neubildung Brust bei Frauen (Sterbefälle pro 100.000 Einwohner) im Kreis Grafschaft Bentheim
25
20
15
10
5
0
1999
2000
2001
2002
2003
2004
2005
2006
2007
2008
2009
Grafschaft Bentheim
Deutschland
Westdeutschland
©TU Berlin

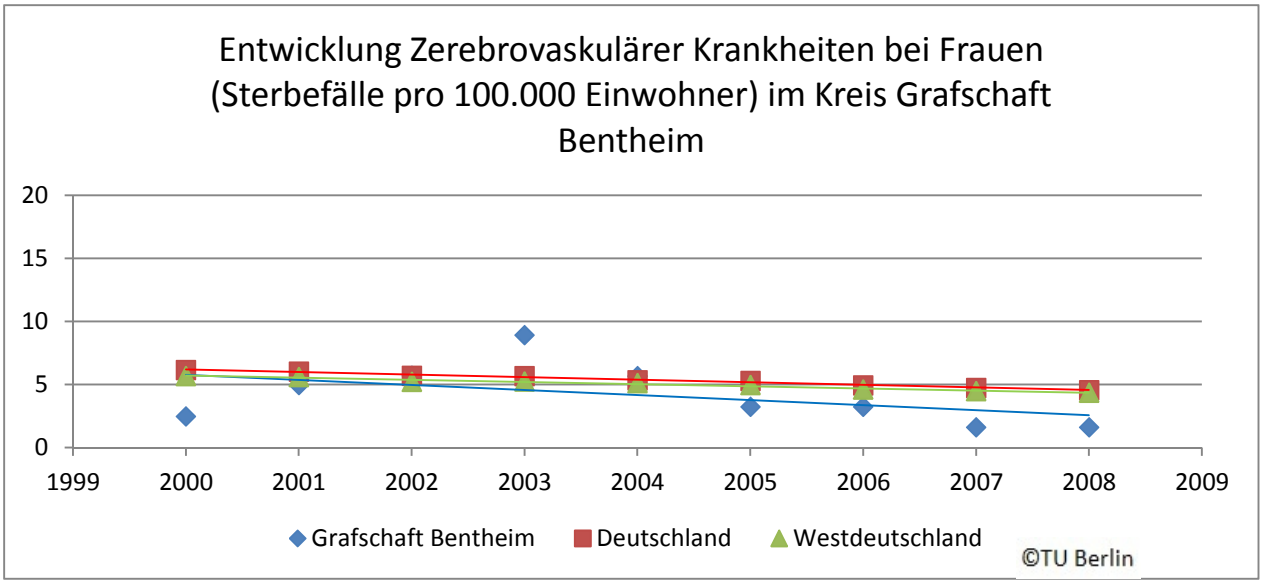
Entwicklung Zerebrovaskulärer Krankheiten bei Frauen (Sterbefälle pro 100.000 Einwohner) im Kreis Grafschaft Bentheim
20
15
10
5
0
1999
2000
2001
2002
2003
2004
2005
2006
2007
2008
2009
Grafschaft Bentheim
Deutschland
Westdeutschland
©TU Berlin

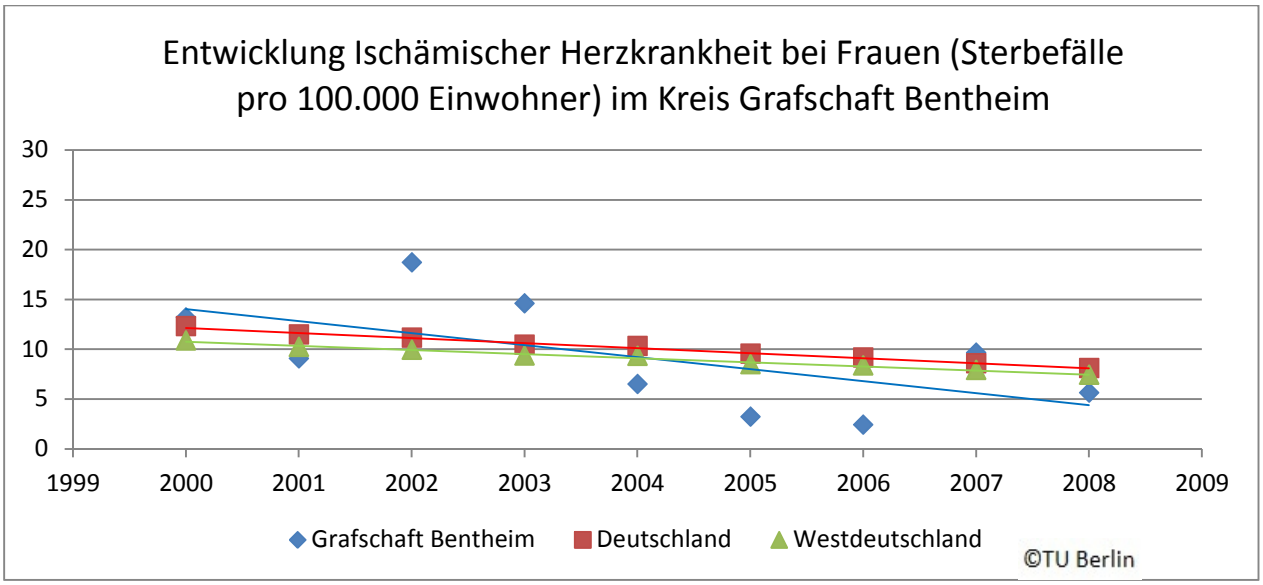
Entwicklung Ischämischer Herzkrankheit bei Frauen (Sterbefälle pro 100.000 Einwohner) im Kreis Grafschaft Bentheim
30
25
20
15
10
5
0
1999
2000
2001
2002
2003
2004
2005
2006
2007
2008
2009
Grafschaft Bentheim
Deutschland
Westdeutschland
©TU Berlin

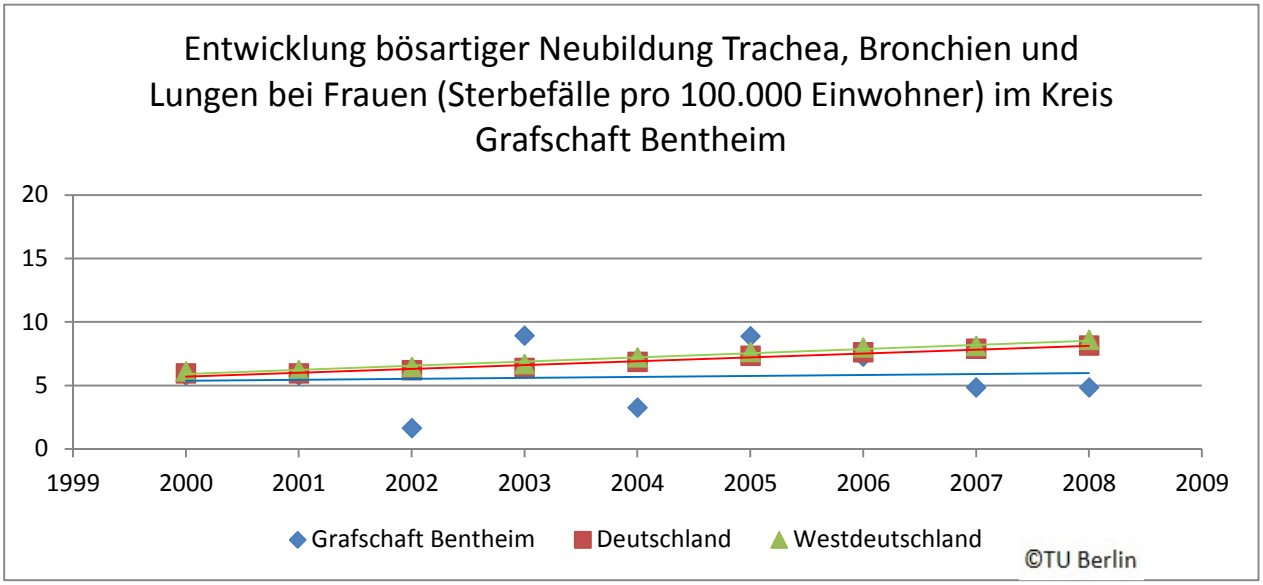
Entwicklung bösartiger Neubildung Trachea, Bronchien und Lungen bei Frauen (Sterbefälle pro 100.000 Einwohner) im Kreis Grafschaft Bentheim
20
15
10
5
0
1999
2000
2001
2002
2003
2004
2005
2006
2007
2008
2009
Grafschaft Bentheim
Deutschland
Westdeutschland
©TU Berlin

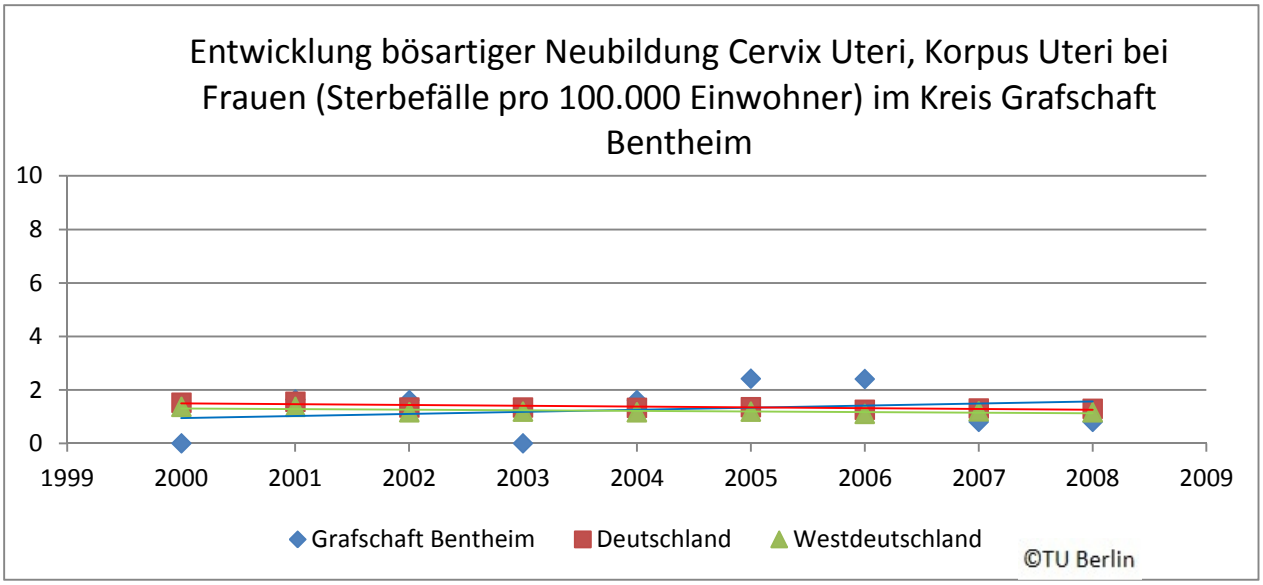
Entwicklung bösartiger Neubildung Cervix Uteri, Korpus Uteri bei Frauen (Sterbefälle pro 100.000 Einwohner) im Kreis Grafschaft Bentheim
10
8
6
4
2
0
1999
2000
2001
2002
2003
2004
2005
2006
2007
2008
2009
Grafschaft Bentheim
Deutschland
Westdeutschland
©TU Berlin

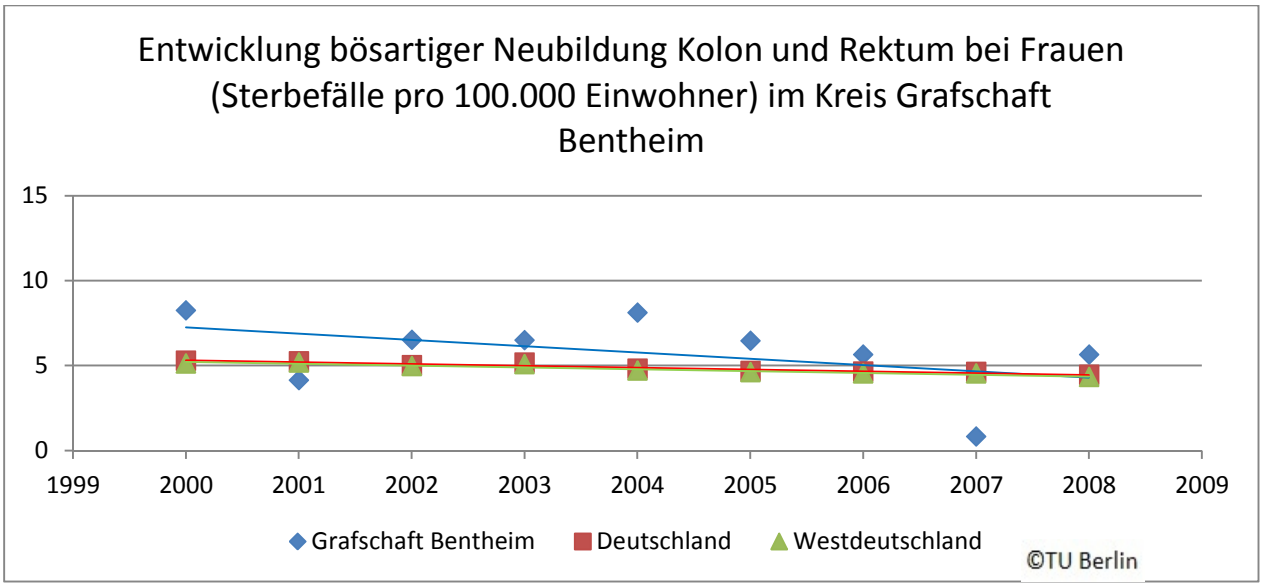
Entwicklung bösartiger Neubildung Kolon und Rektum bei Frauen (Sterbefälle pro 100.000 Einwohner) im Kreis Grafschaft Bentheim
15
10
5
0
1999
2000
2001
2002
2003
2004
2005
2006
2007
2008
2009
Grafschaft Bentheim
Deutschland
Westdeutschland
©TU Berlin

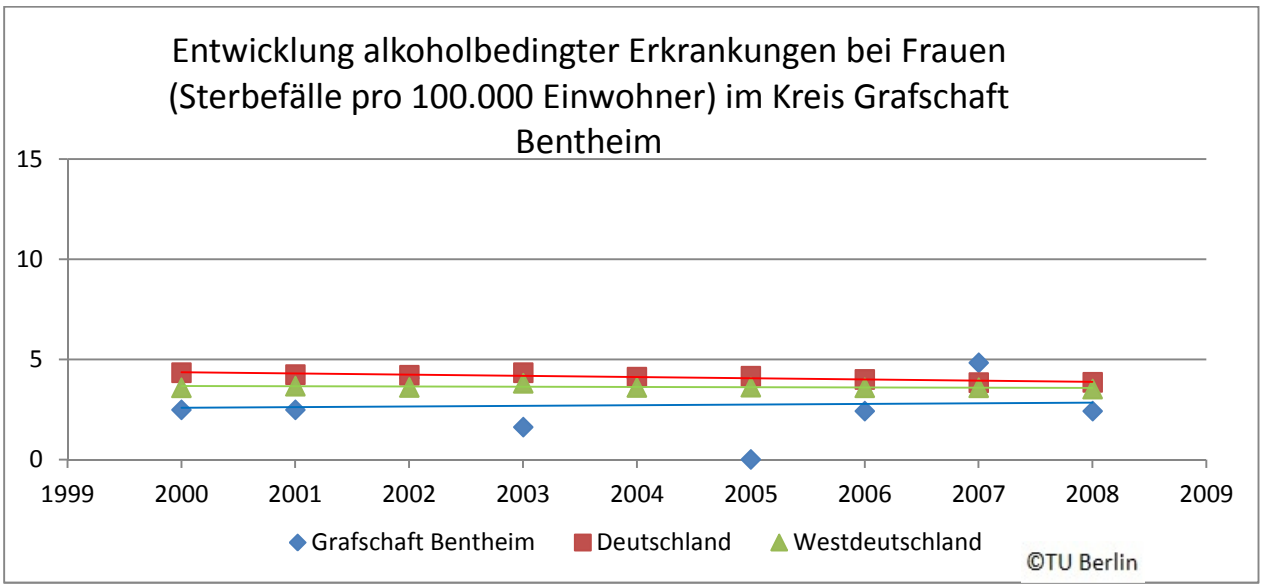
Entwicklung alkoholbedingter Erkrankungen bei Frauen (Sterbefälle pro 100.000 Einwohner) im Kreis Grafschaft Bentheim
15
10
5
0
1999
2000
2001
2002
2003
2004
2005
2006
2007
2008
2009
Grafschaft Bentheim
Deutschland
Westdeutschland
©TU Berlin