Oberbergischer Kreis (5374)

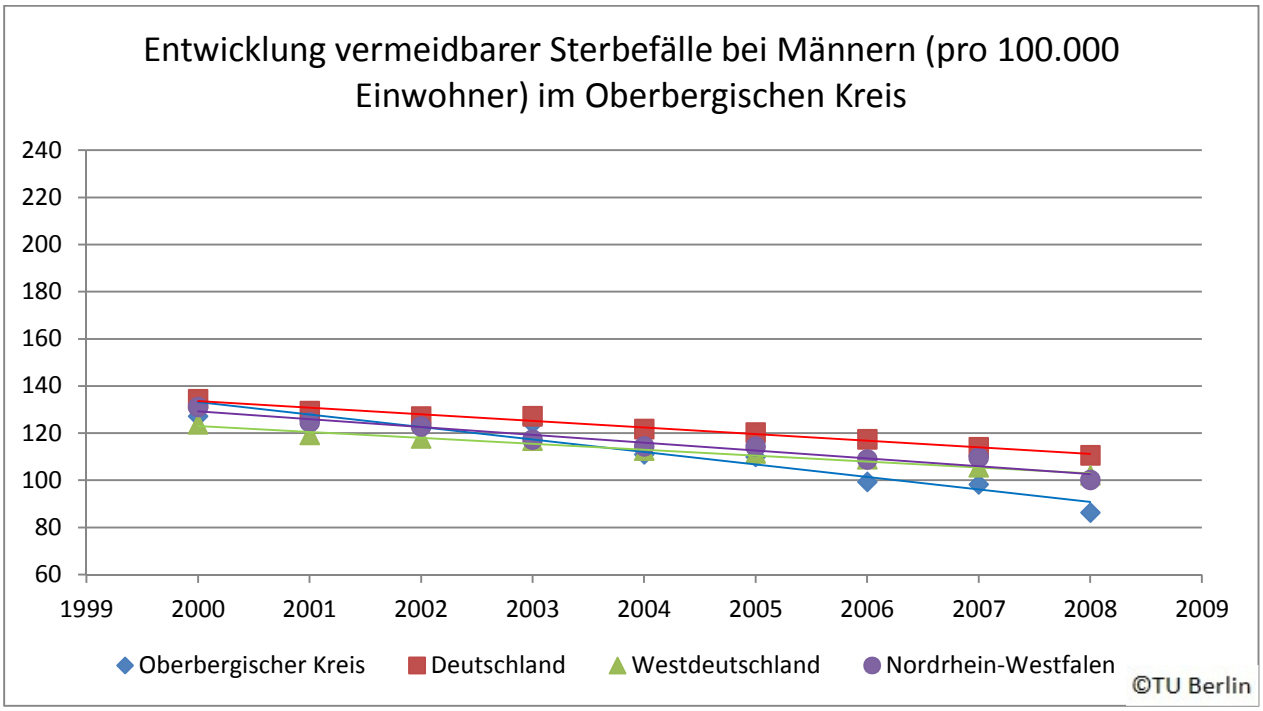

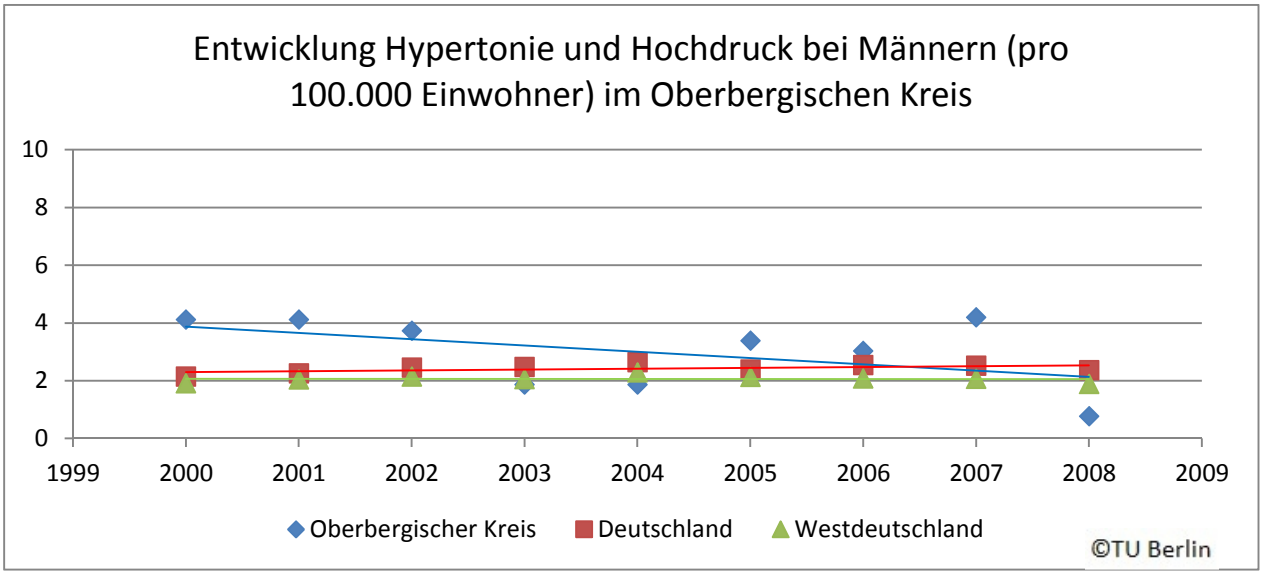

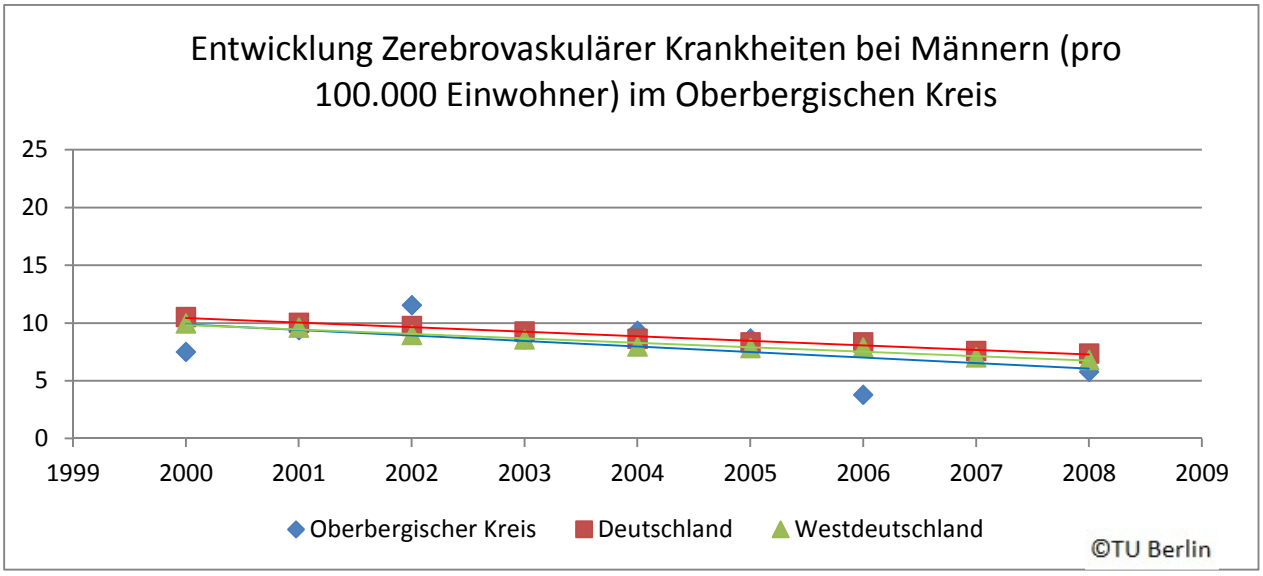
Entwicklung Zerebrovaskulärer Krankheiten bei Männern (pro 100.000 Einwohner) im Oberbergischen Kreis
25
20
15
10
5
0
1999
2000
2001
2002
2003
2004
2005
2006
2007
2008
2009
Oberbergischer Kreis
Deutschland
Westdeutschland
©TU Berlin

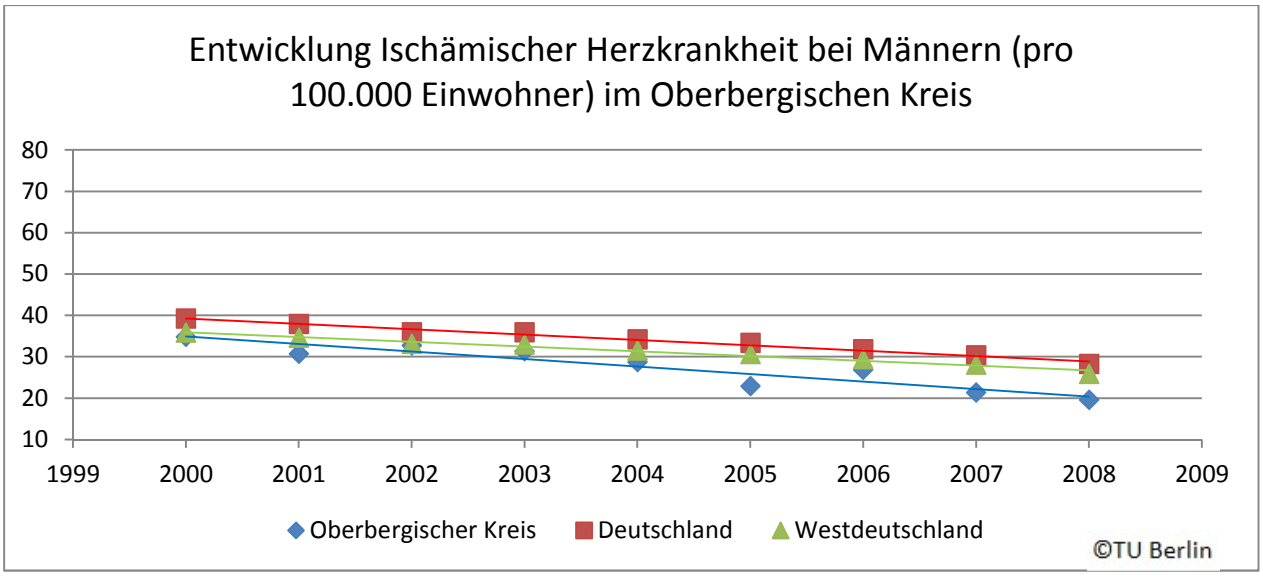
Entwicklung Ischämischer Herzkrankheit bei Männern (pro 100.000 Einwohner) im Oberbergischen Kreis
80
70
60
50
40
30
20
10
1999
2000
2001
2002
2003
2004
2005
2006
2007
2008
2009
Oberbergischer Kreis
Deutschland
Westdeutschland
©TU Berlin

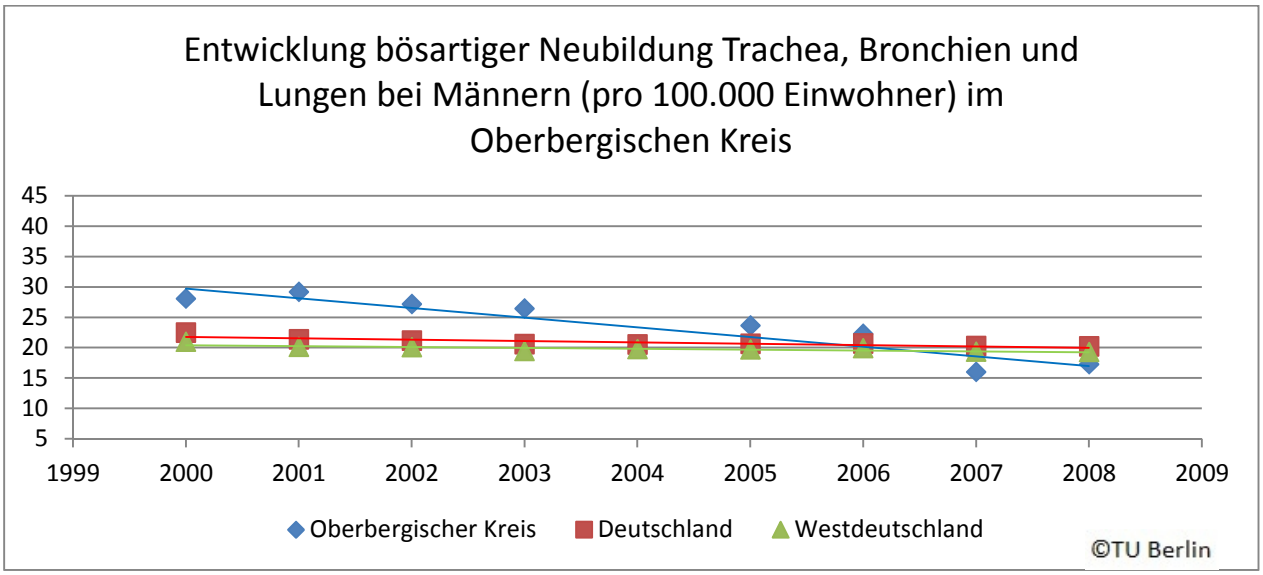
Entwicklung bösartiger Neubildung Trachea, Bronchien und Lungen bei Männern (pro 100.000 Einwohner) im Oberbergischen Kreis
45
40
35
30
25
20
15
10
5
1999
2000
2001
2002
2003
2004
2005
2006
2007
2008
2009
Oberbergischer Kreis
Deutschland
Westdeutschland
©TU Berlin

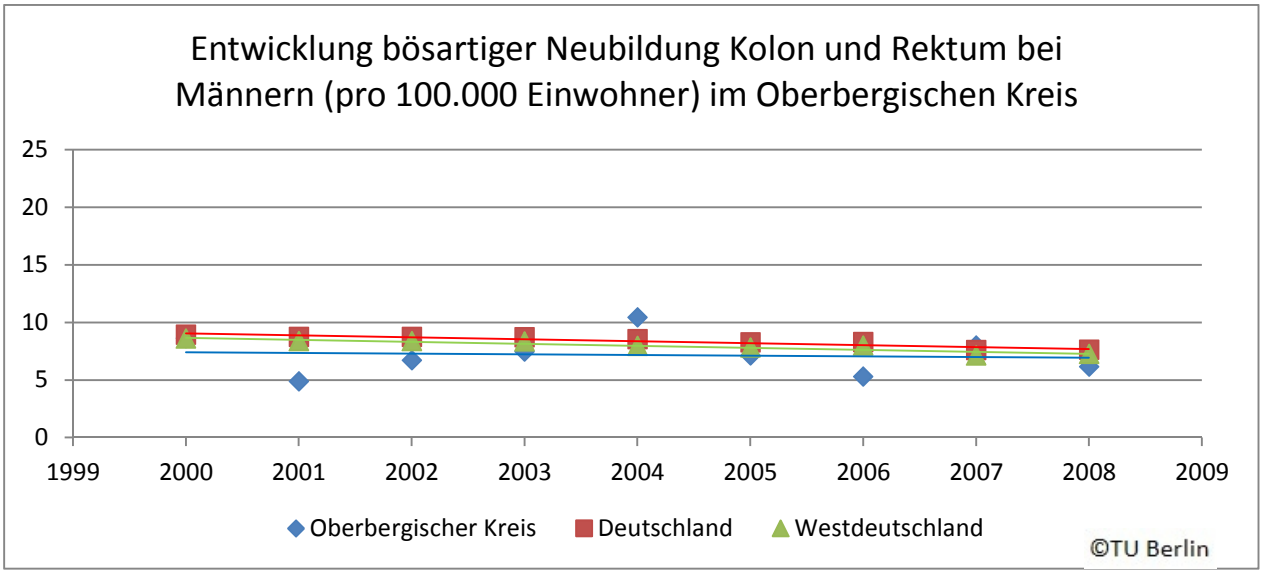
Entwicklung bösartiger Neubildung Kolon und Rektum bei Männern (pro 100.000 Einwohner) im Oberbergischen Kreis
25
20
15
10
5
0
1999
2000
2001
2002
2003
2004
2005
2006
2007
2008
2009
Oberbergischer Kreis
Deutschland
Westdeutschland
©TU Berlin

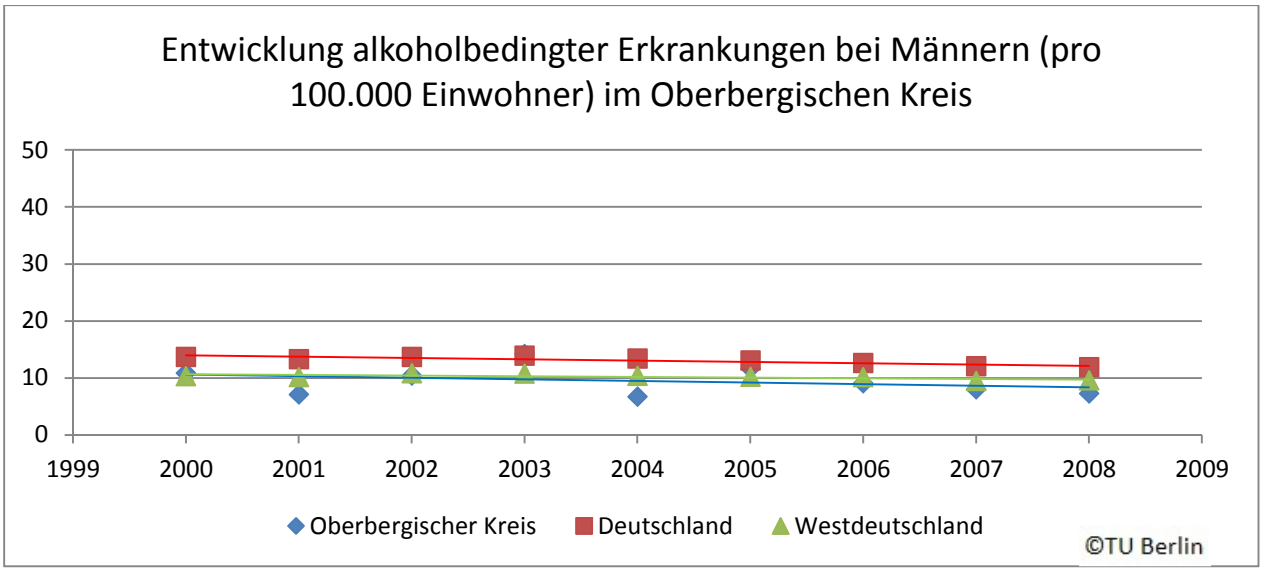
Entwicklung alkoholbedingter Erkrankungen bei Männern (pro 100.000 Einwohner) im Oberbergischen Kreis
50
40
30
20
10
0
1999
2000
2001
2002
2003
2004
2005
2006
2007
2008
2009
Oberbergischer Kreis
Deutschland
Westdeutschland
©TU Berlin

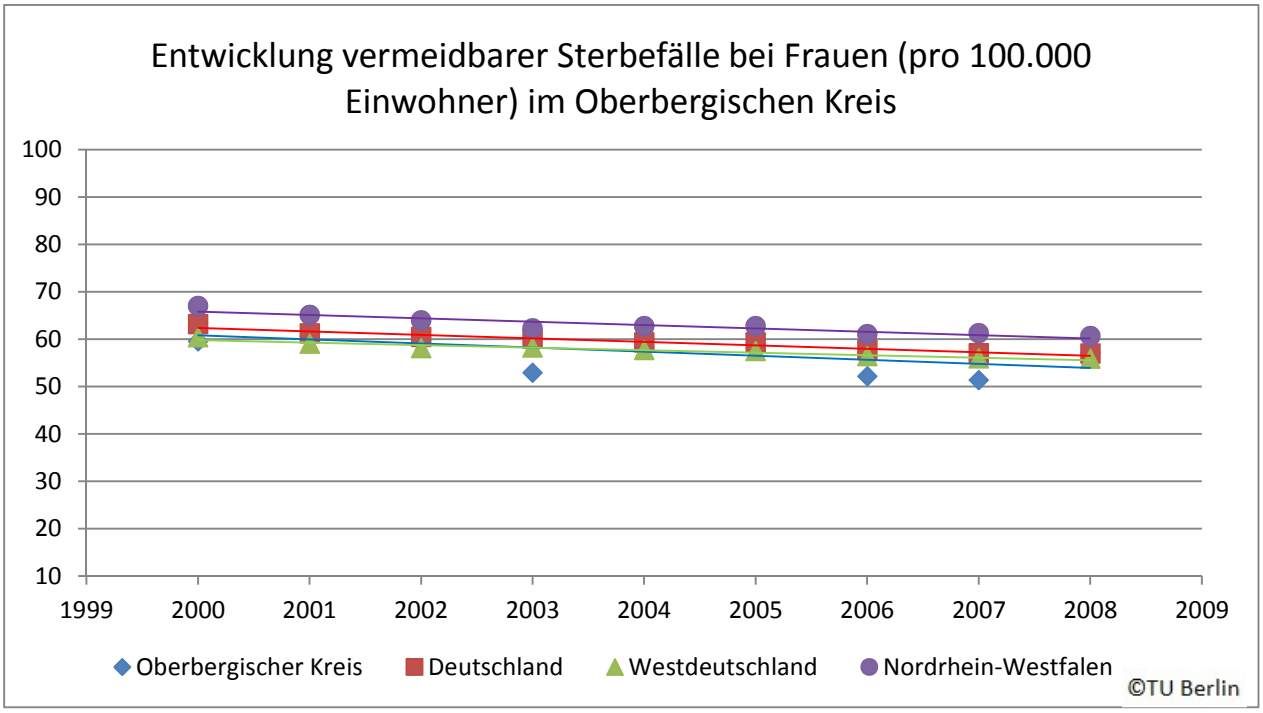
Entwicklung vermeidbarer Sterbefälle bei Frauen (pro 100.000 Einwohner) im Oberbergischen Kreis
100
90
80
70
60
50
40
30
20
10
1999
2000
2001
2002
2003
2004
2005
2006
2007
2008
2009
Oberbergischer Kreis
Deutschland
Westdeutschland
Nordrhein-Westfalen
©TU Berlin

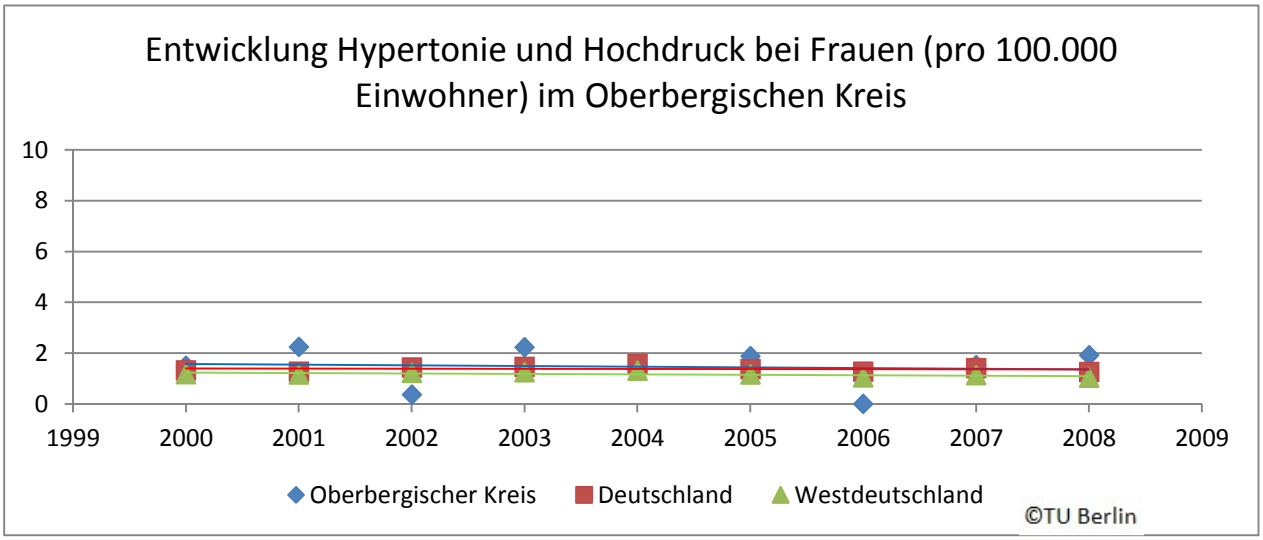
Entwicklung Hypertonie und Hochdruck bei Frauen (pro 100.000 Einwohner) im Oberbergischen Kreis
10
8
6
4
2
0
1999
2000
2001
2002
2003
2004
2005
2006
2007
2008
2009
Oberbergischer Kreis
Deutschland
Westdeutschland
©TU Berlin

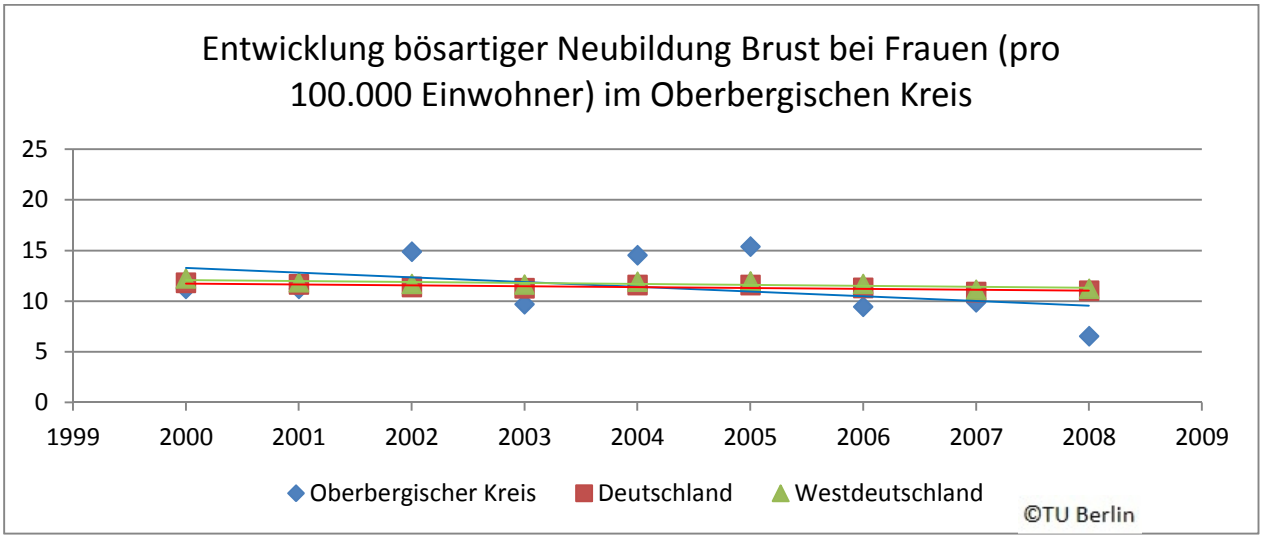
Entwicklung bösartiger Neubildung Brust bei Frauen (pro 100.000 Einwohner) im Oberbergischen Kreis
25
20
15
10
5
0
1999
2000
2001
2002
2003
2004
2005
2006
2007
2008
2009
Oberbergischer Kreis
Deutschland
Westdeutschland
©TU Berlin

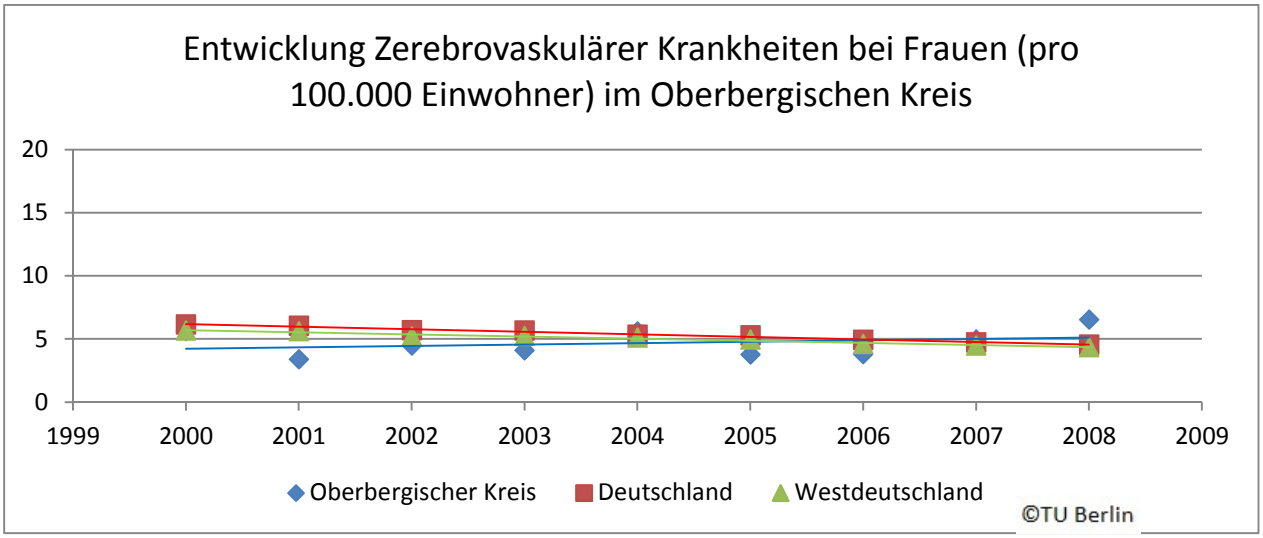
Entwicklung Zerebrovaskulärer Krankheiten bei Frauen (pro 100.000 Einwohner) im Oberbergischen Kreis
20
15
10
5
0
1999
2000
2001
2002
2003
2004
2005
2006
2007
2008
2009
Oberbergischer Kreis
Deutschland
Westdeutschland
©TU Berlin

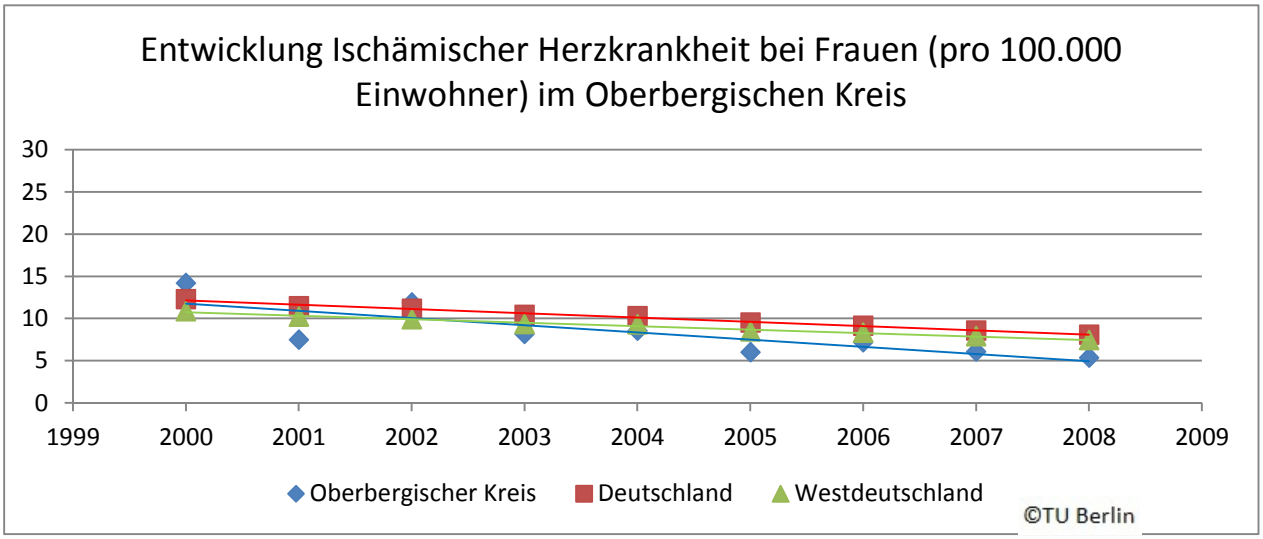
Entwicklung Ischämischer Herzkrankheit bei Frauen (pro 100.000 Einwohner) im Oberbergischen Kreis
30
25
20
15
10
5
0
1999
2000
2001
2002
2003
2004
2005
2006
2007
2008
2009
Oberbergischer Kreis
Deutschland
Westdeutschland
©TU Berlin

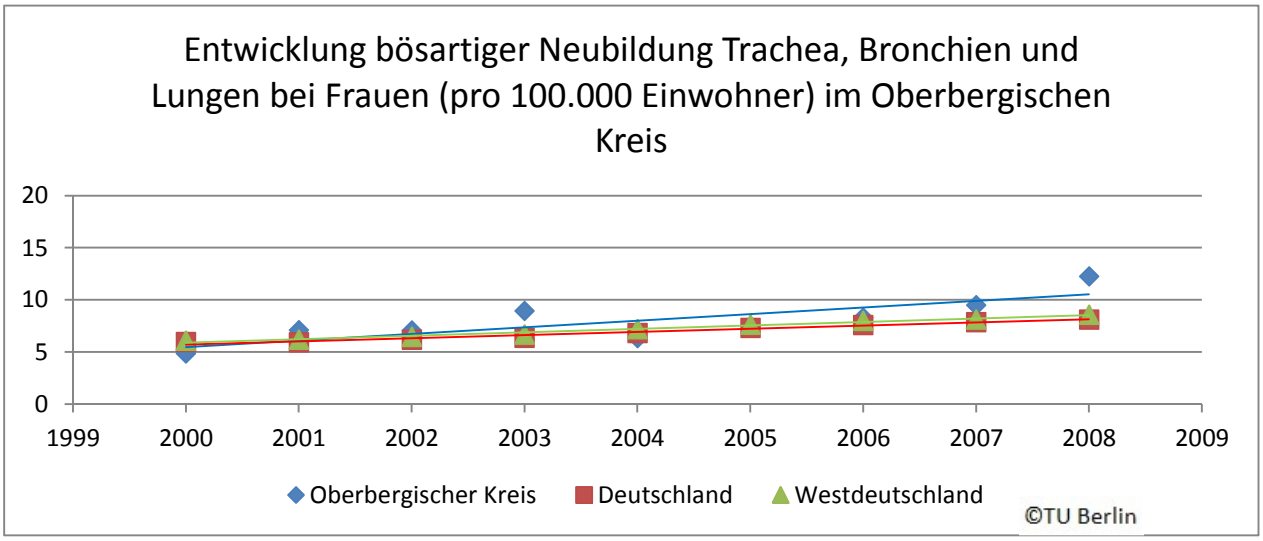
Entwicklung bösartiger Neubildung Trachea, Bronchien und Lungen bei Frauen (pro 100.000 Einwohner) im Oberbergischen Kreis
20
15
10
5
0
1999
2000
2001
2002
2003
2004
2005
2006
2007
2008
2009
Oberbergischer Kreis
Deutschland
Westdeutschland
©TU Berlin

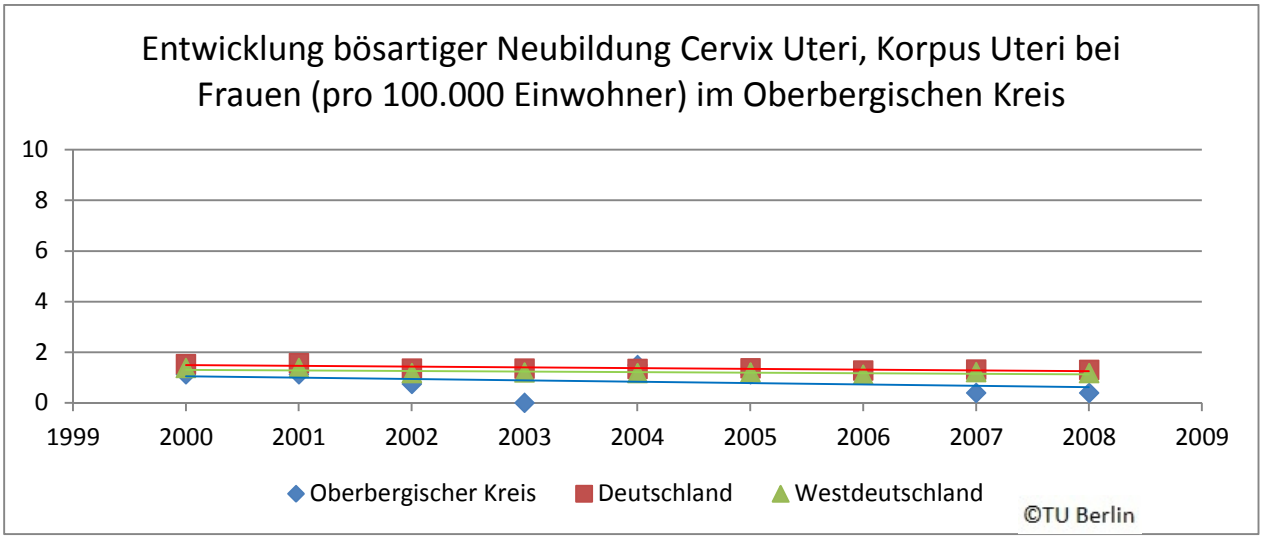
Entwicklung bösartiger Neubildung Cervix Uteri, Korpus Uteri bei Frauen (pro 100.000 Einwohner) im Oberbergischen Kreis
10
8
6
4
2
0
1999
2000
2001
2002
2003
2004
2005
2006
2007
2008
2009
Oberbergischer Kreis
Deutschland
Westdeutschland
©TU Berlin

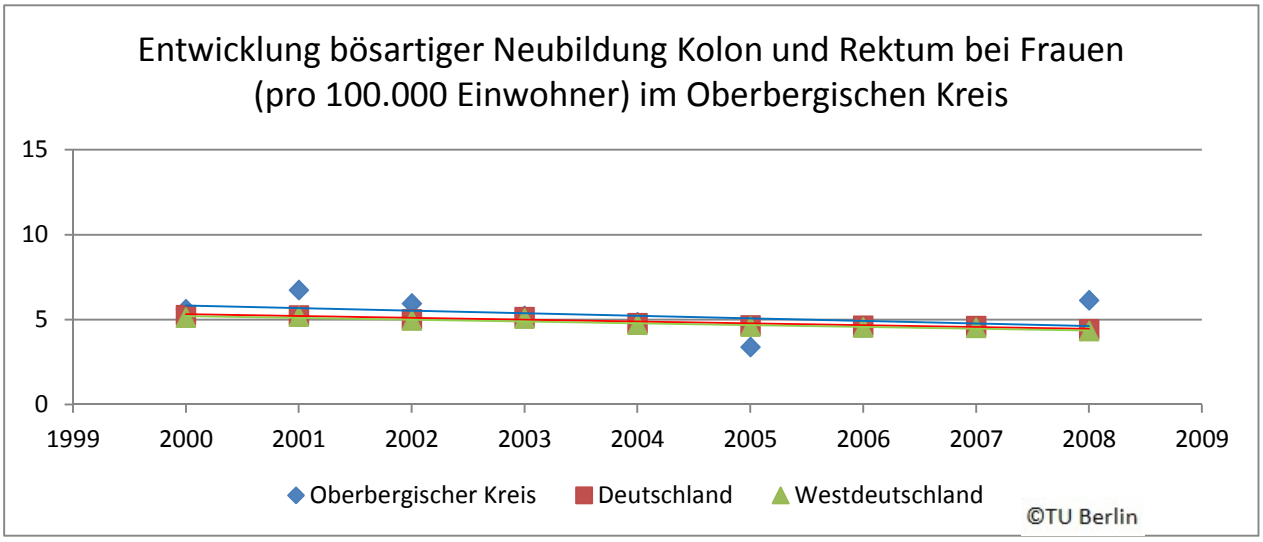
Entwicklung bösartiger Neubildung Kolon und Rektum bei Frauen (pro 100.000 Einwohner) im Oberbergischen Kreis
15
10
5
0
1999
2000
2001
2002
2003
2004
2005
2006
2007
2008
2009
Oberbergischer Kreis
Deutschland
Westdeutschland
©TU Berlin

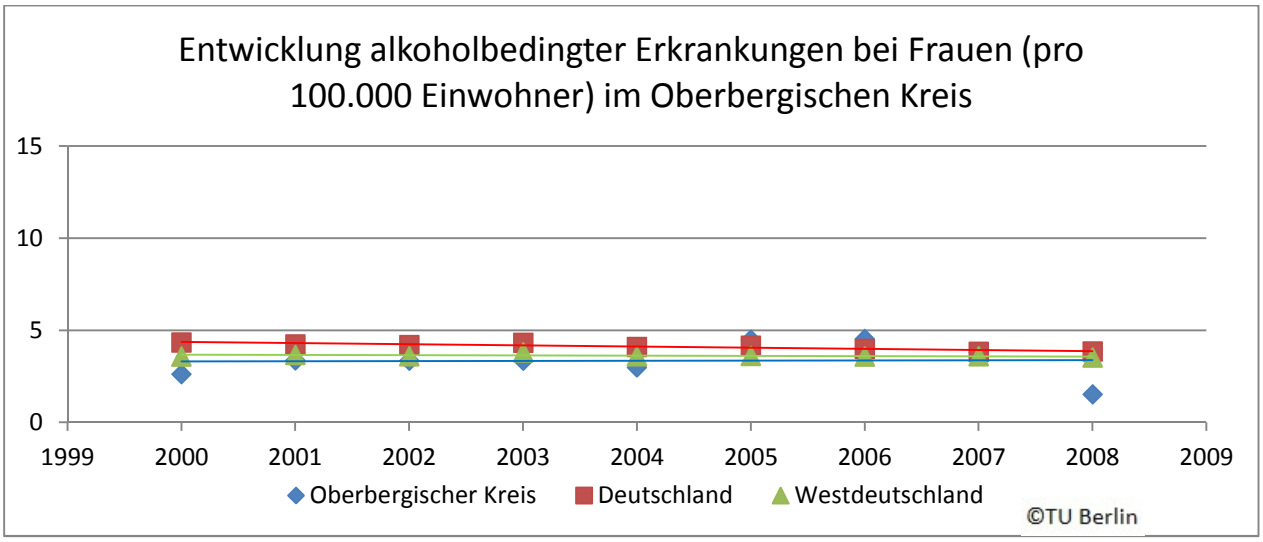
Entwicklung alkoholbedingter Erkrankungen bei Frauen (pro 100.000 Einwohner) im Oberbergischen Kreis
15
10
5
0
1999
2000
2001
2002
2003
2004
2005
2006
2007
2008
2009
Oberbergischer Kreis
Deutschland
Westdeutschland
©TU Berlin