Saalfeld-Rudolstadt (16073)

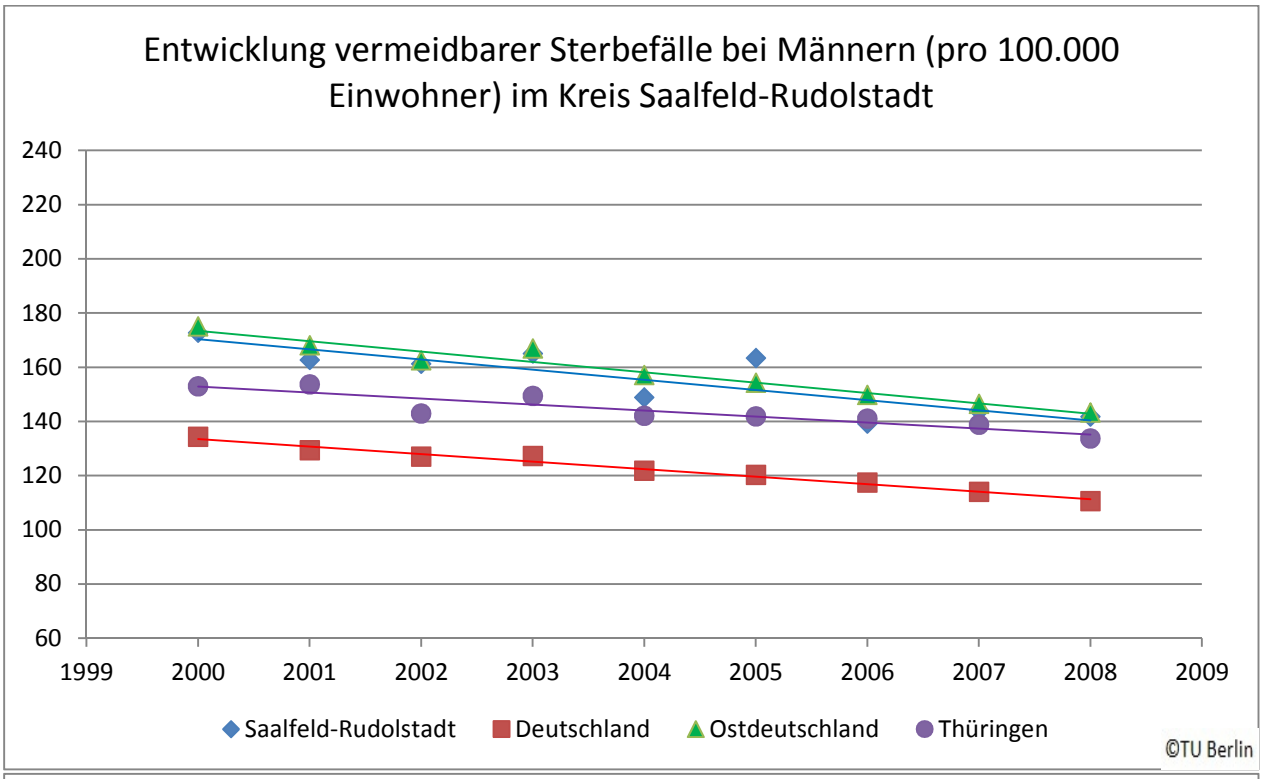

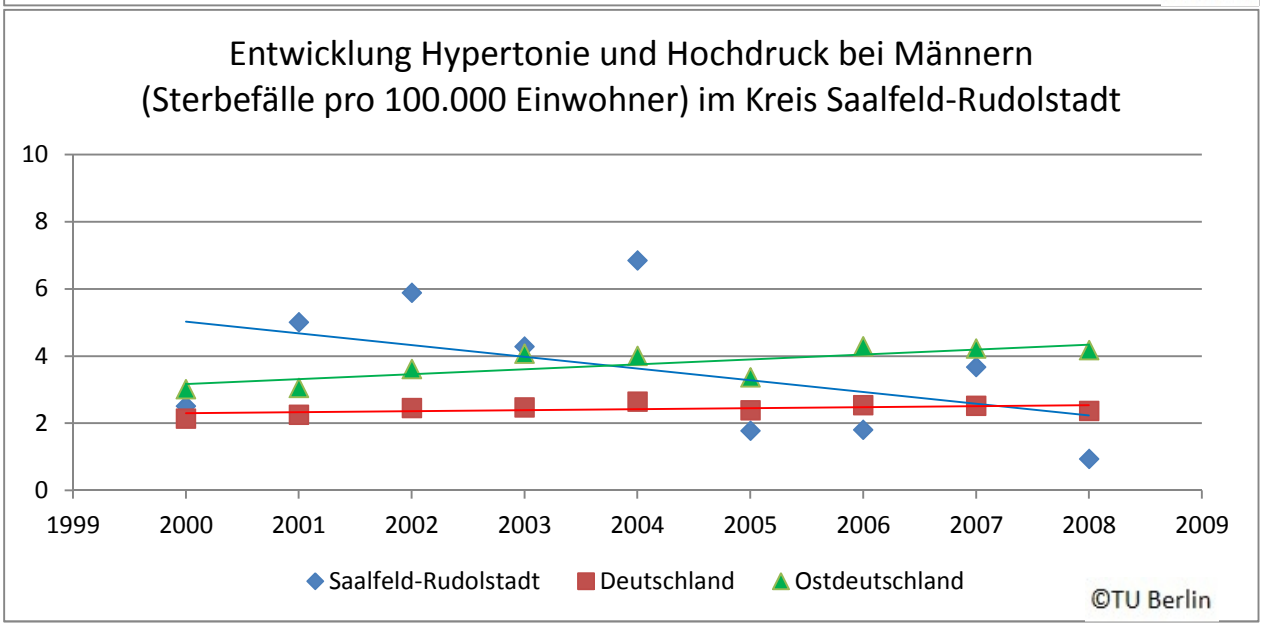

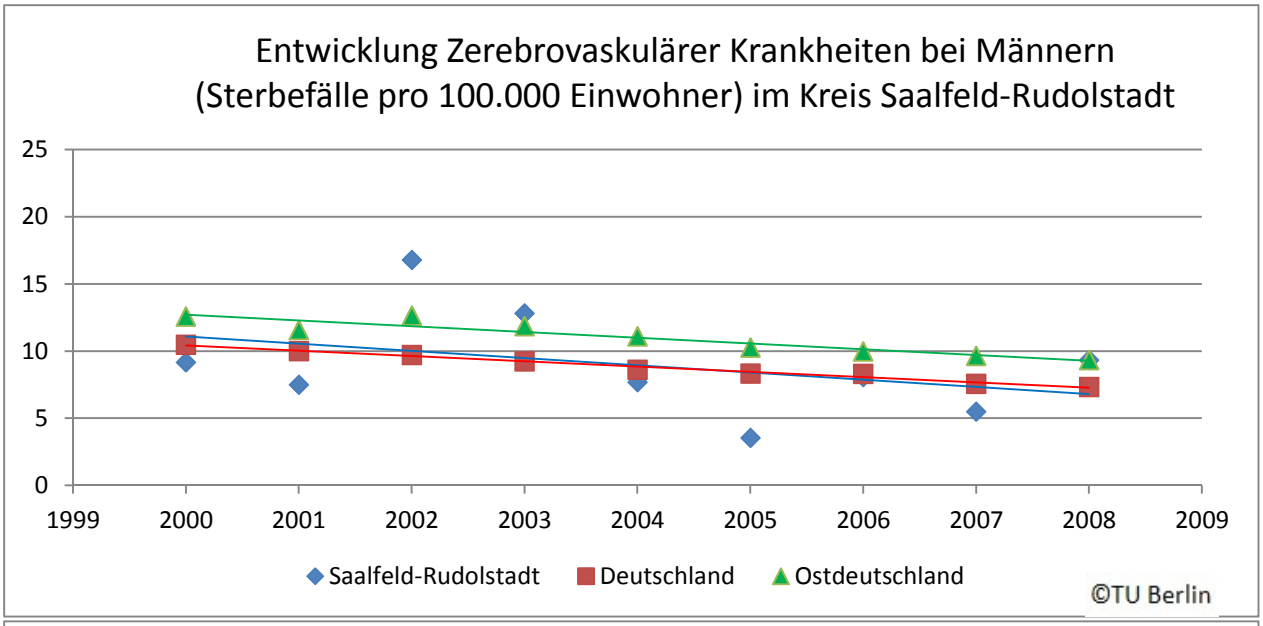
Entwicklung Zerebrovaskulärer Krankheiten bei Männern
(Sterbefälle pro 100.000 Einwohner) im Kreis Saalfeld-Rudolstadt
25
20
15
10
5
0
1999
2000
2001
2002
2003
2004
2005
2006
2007
2008
2009
Saalfeld-Rudolstadt
Deutschland
Ostdeutschland
©TU Berlin

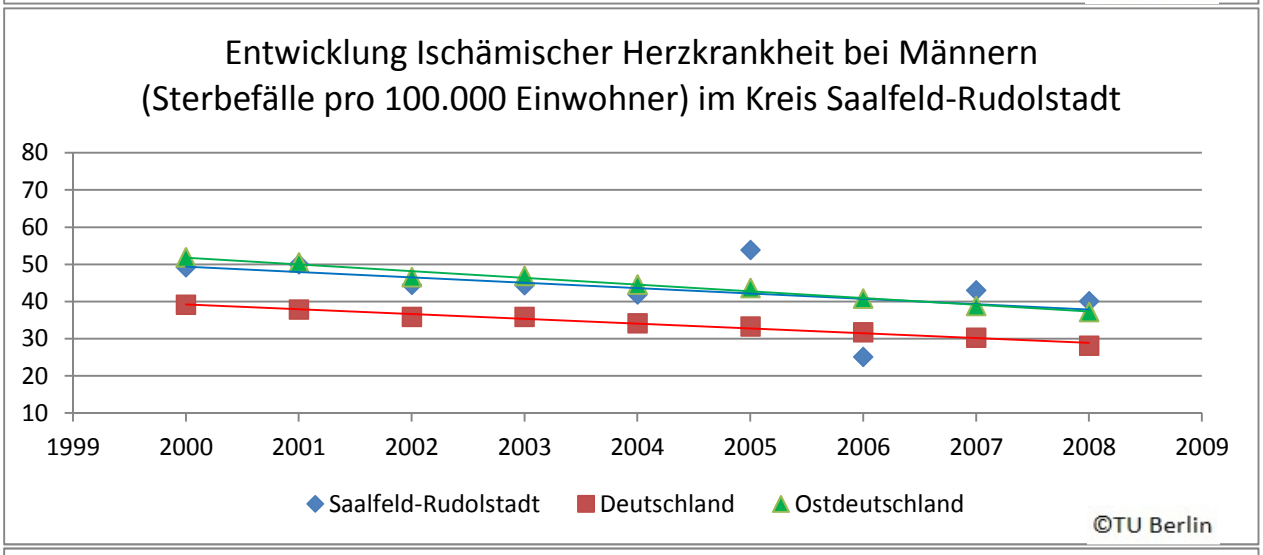
Entwicklung Ischämischer Herzkrankheit bei Männern
(Sterbefälle pro 100.000 Einwohner) im Kreis Saalfeld-Rudolstadt
80
70
60
50
40
30
20
10
1999
2000
2001
2002
2003
2004
2005
2006
2007
2008
2009
Saalfeld-Rudolstadt
Deutschland
Ostdeutschland
©TU Berlin

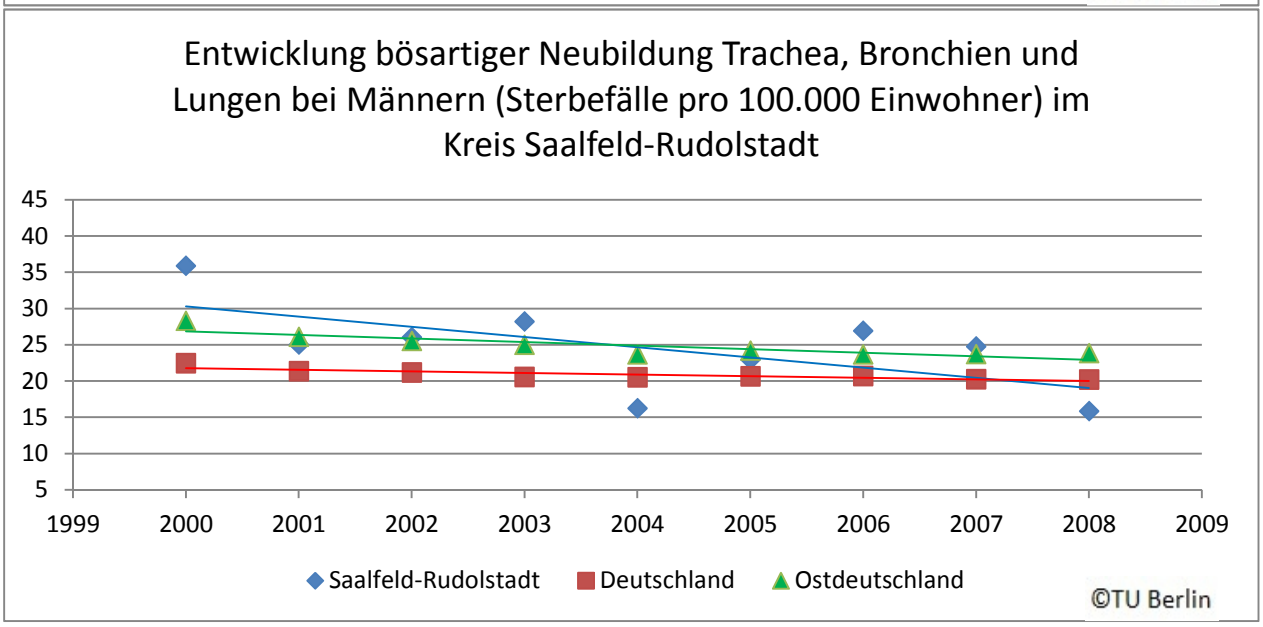
Entwicklung bösartiger Neubildung Trachea, Bronchien und
Lungen bei Männern (Sterbefälle pro 100.000 Einwohner) im
Kreis Saalfeld-Rudolstadt
45
40
35
30
25
20
15
10
5
1999
2000
2001
2002
2003
2004
2005
2006
2007
2008
2009
Saalfeld-Rudolstadt
Deutschland
Ostdeutschland
©TU Berlin

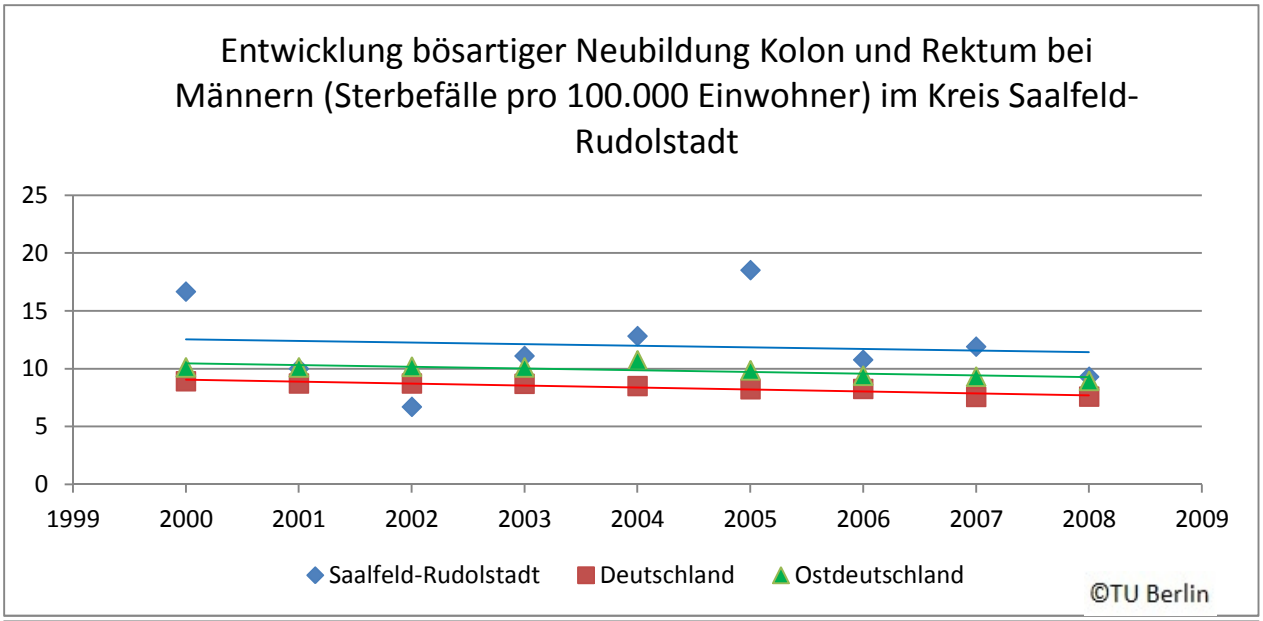
Entwicklung bösartiger Neubildung Kolon und Rektum bei Männern (Sterbefälle pro 100.000 Einwohner) im Kreis Saalfeld-Rudolstadt
25
20
15
10
5
0
1999
2000
2001
2002
2003
2004
2005
2006
2007
2008
2009
Saalfeld-Rudolstadt
Deutschland
Ostdeutschland
©TU Berlin

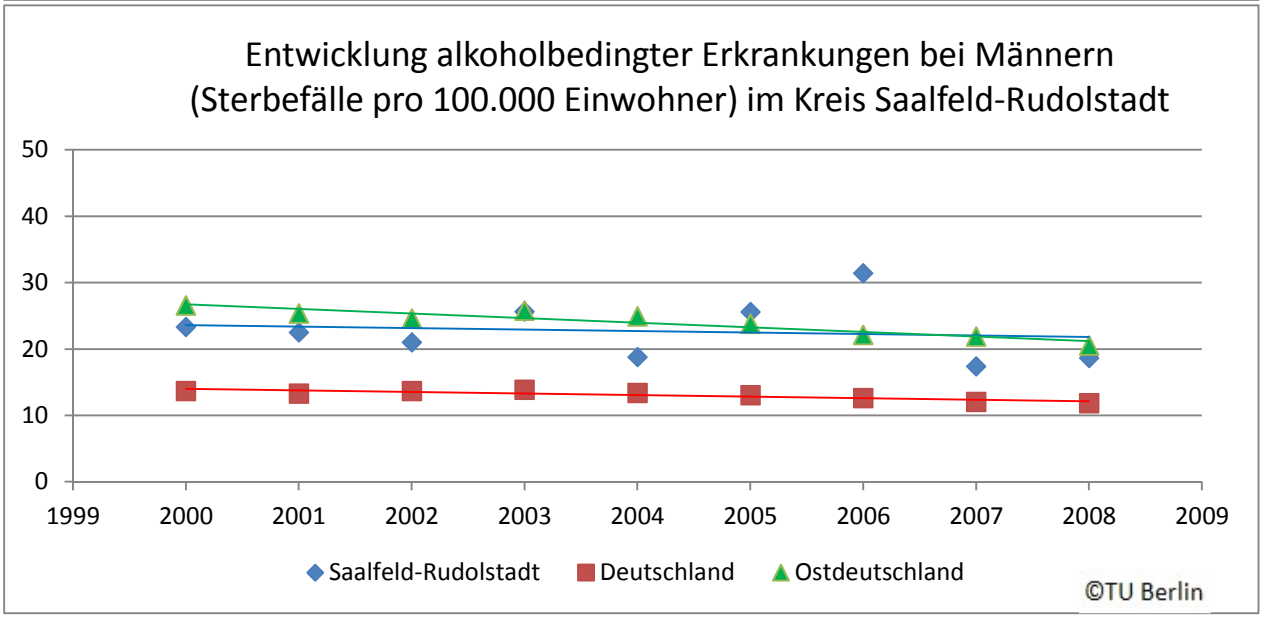
Entwicklung alkoholbedingter Erkrankungen bei Männern (Sterbefälle pro 100.000 Einwohner) im Kreis Saalfeld-Rudolstadt
50
40
30
20
10
0
1999
2000
2001
2002
2003
2004
2005
2006
2007
2008
2009
Saalfeld-Rudolstadt
Deutschland
Ostdeutschland
©TU Berlin

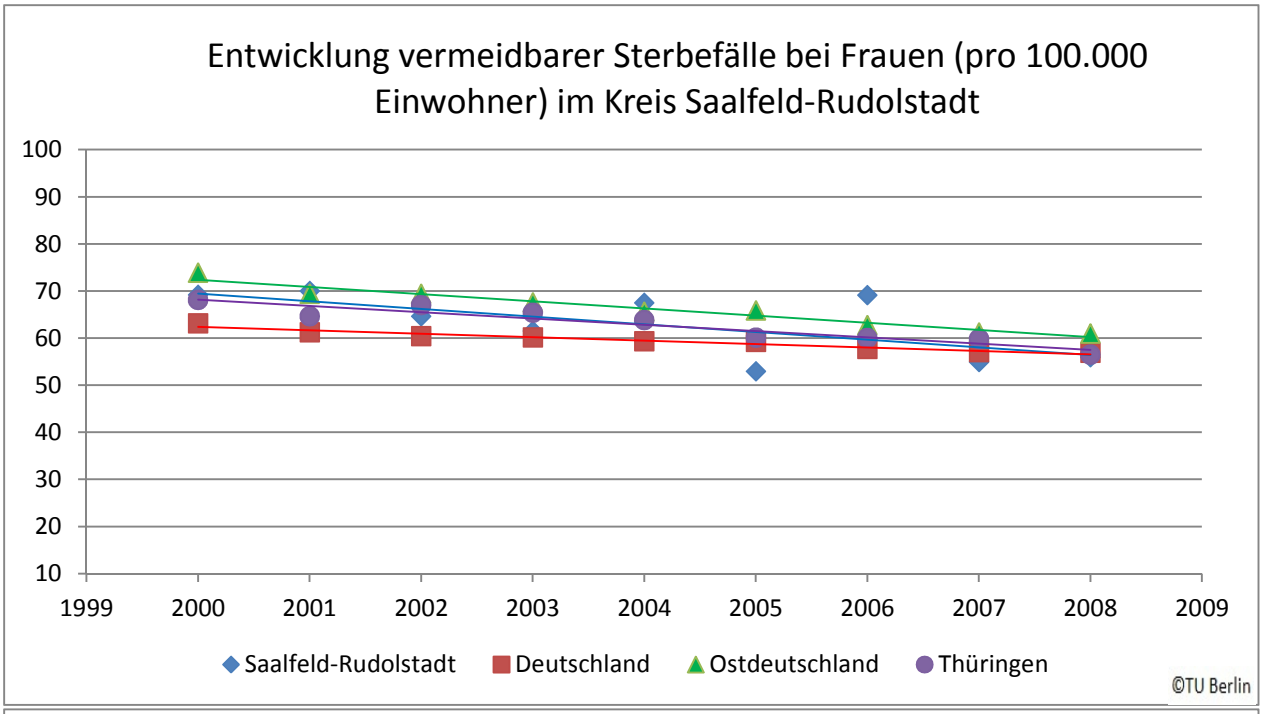
Entwicklung vermeidbarer Sterbefälle bei Frauen (pro 100.000 Einwohner) im Kreis Saalfeld-Rudolstadt
100
90
80
70
60
50
40
30
20
10
1999
2000
2001
2002
2003
2004
2005
2006
2007
2008
2009
Saalfeld-Rudolstadt
Deutschland
Ostdeutschland
Thüringen
©TU Berlin

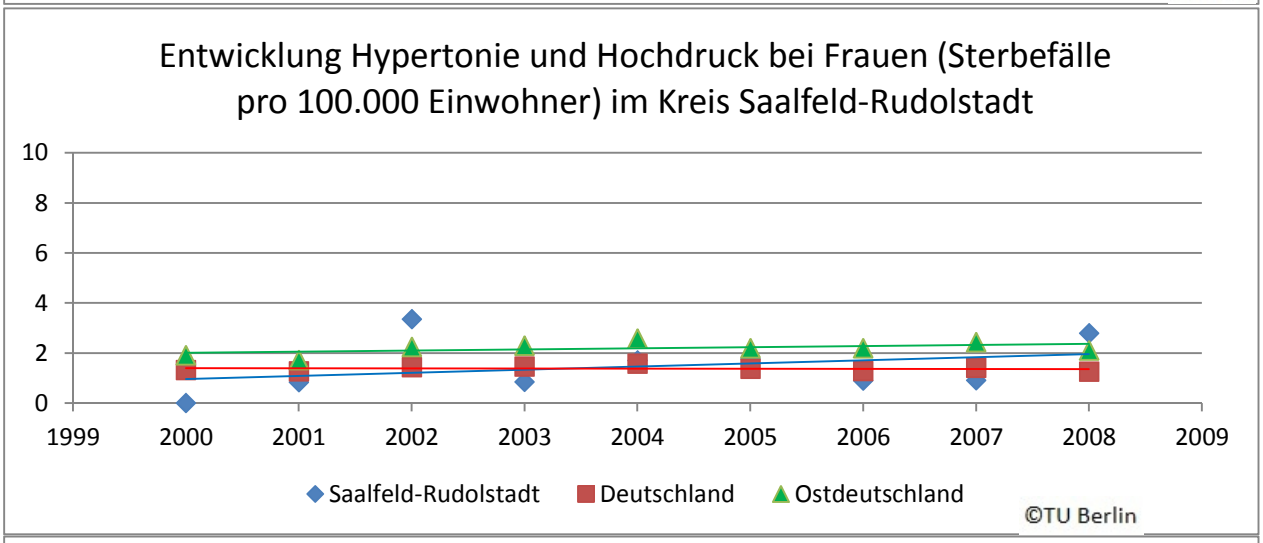
Entwicklung Hypertonie und Hochdruck bei Frauen (Sterbefälle pro 100.000 Einwohner) im Kreis Saalfeld-Rudolstadt
10
8
6
4
2
0
1999
2000
2001
2002
2003
2004
2005
2006
2007
2008
2009
Saalfeld-Rudolstadt
Deutschland
Ostdeutschland
©TU Berlin

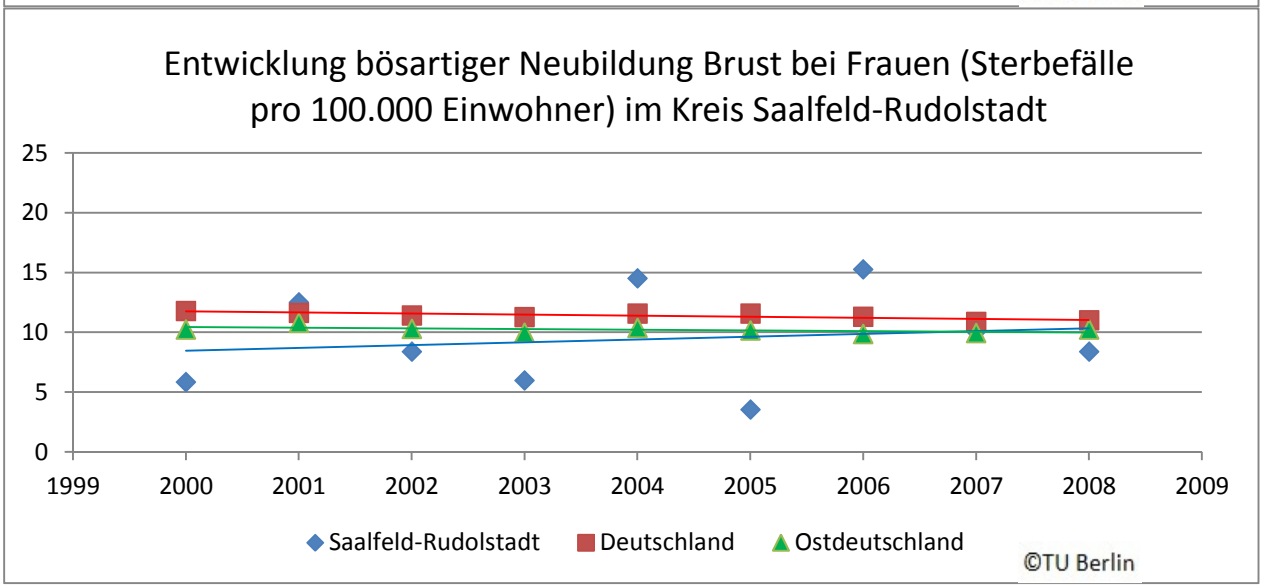
Entwicklung bösartiger Neubildung Brust bei Frauen (Sterbefälle pro 100.000 Einwohner) im Kreis Saalfeld-Rudolstadt
25
20
15
10
5
0
1999
2000
2001
2002
2003
2004
2005
2006
2007
2008
2009
Saalfeld-Rudolstadt
Deutschland
Ostdeutschland
©TU Berlin

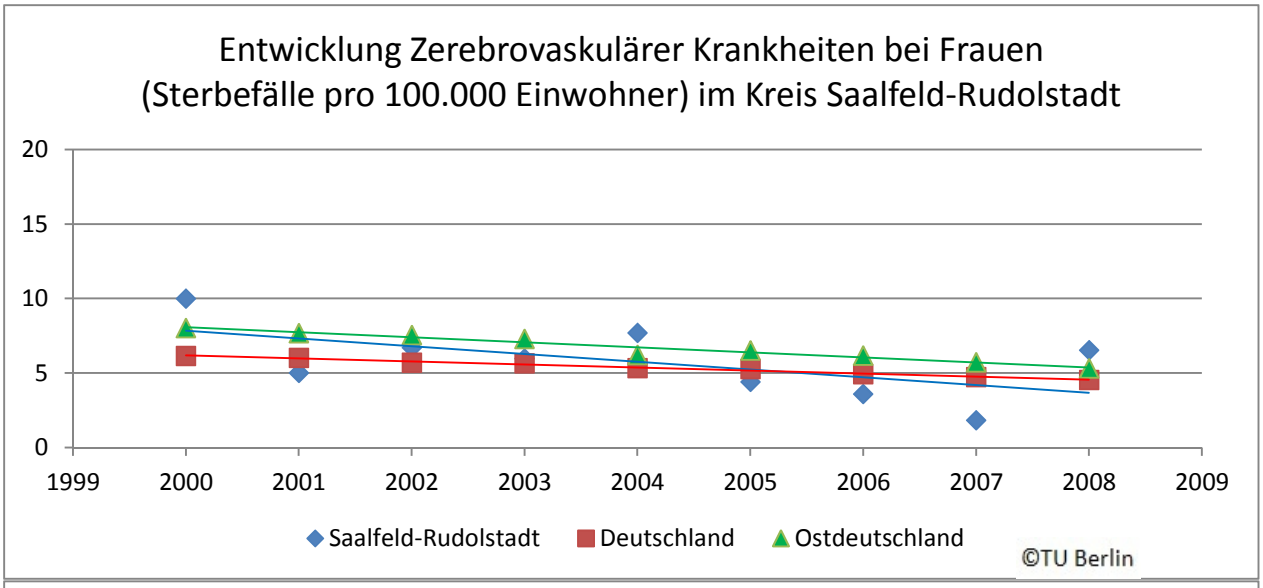
Entwicklung Zerebrovaskulärer Krankheiten bei Frauen (Sterbefälle pro 100.000 Einwohner) im Kreis Saalfeld-Rudolstadt
20
15
10
5
0
1999
2000
2001
2002
2003
2004
2005
2006
2007
2008
2009
Saalfeld-Rudolstadt
Deutschland
Ostdeutschland
©TU Berlin

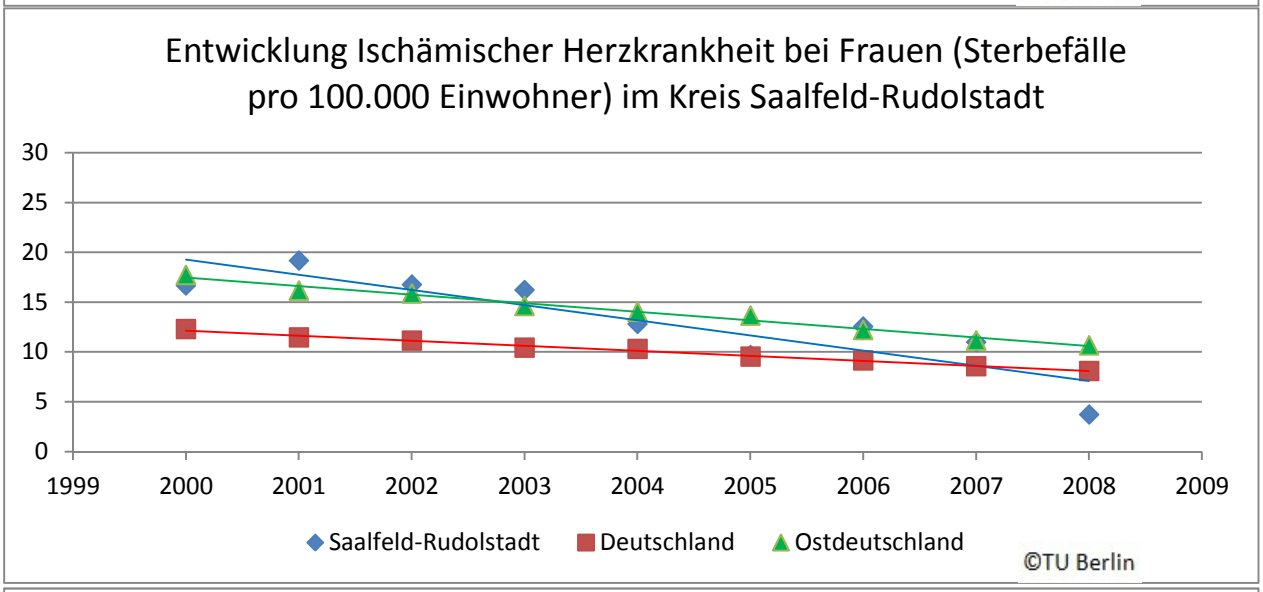
Entwicklung Ischämischer Herzkrankheit bei Frauen (Sterbefälle pro 100.000 Einwohner) im Kreis Saalfeld-Rudolstadt
30
25
20
15
10
5
0
1999
2000
2001
2002
2003
2004
2005
2006
2007
2008
2009
Saalfeld-Rudolstadt
Deutschland
Ostdeutschland
©TU Berlin

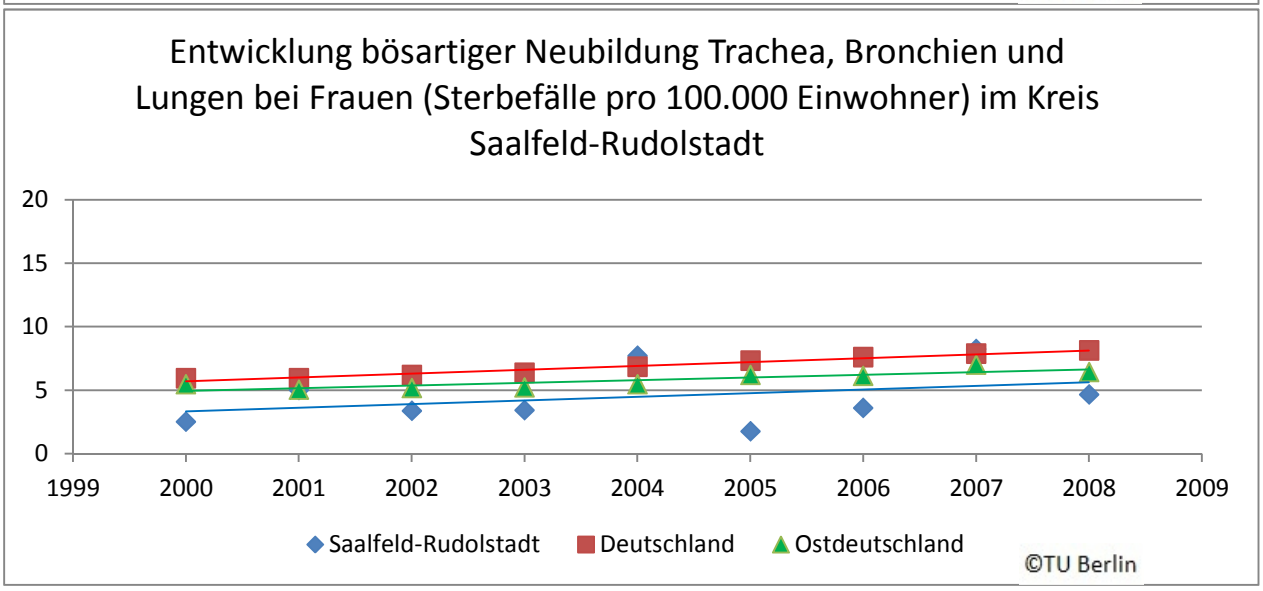
Entwicklung bösartiger Neubildung Trachea, Bronchien und Lungen bei Frauen (Sterbefälle pro 100.000 Einwohner) im Kreis Saalfeld-Rudolstadt
20
15
10
5
0
1999
2000
2001
2002
2003
2004
2005
2006
2007
2008
2009
Saalfeld-Rudolstadt
Deutschland
Ostdeutschland
©TU Berlin

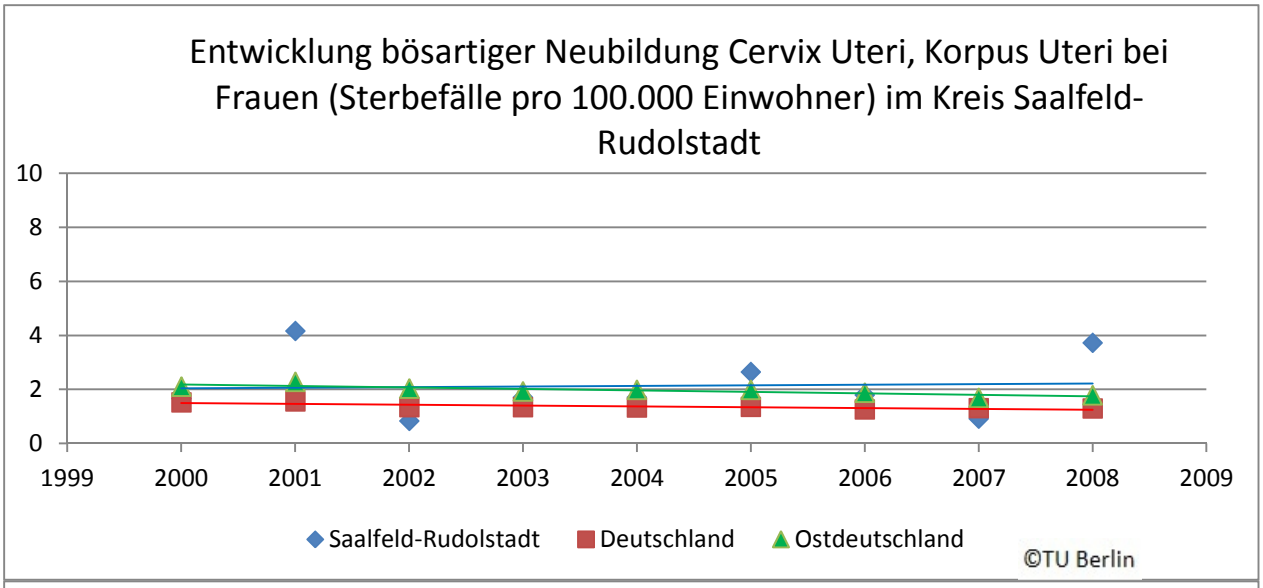
Entwicklung bösartiger Neubildung Cervix Uteri, Korpus Uteri bei Frauen (Sterbefälle pro 100.000 Einwohner) im Kreis Saalfeld-Rudolstadt
10
8
6
4
2
0
1999
2000
2001
2002
2003
2004
2005
2006
2007
2008
2009
Saalfeld-Rudolstadt
Deutschland
Ostdeutschland
©TU Berlin

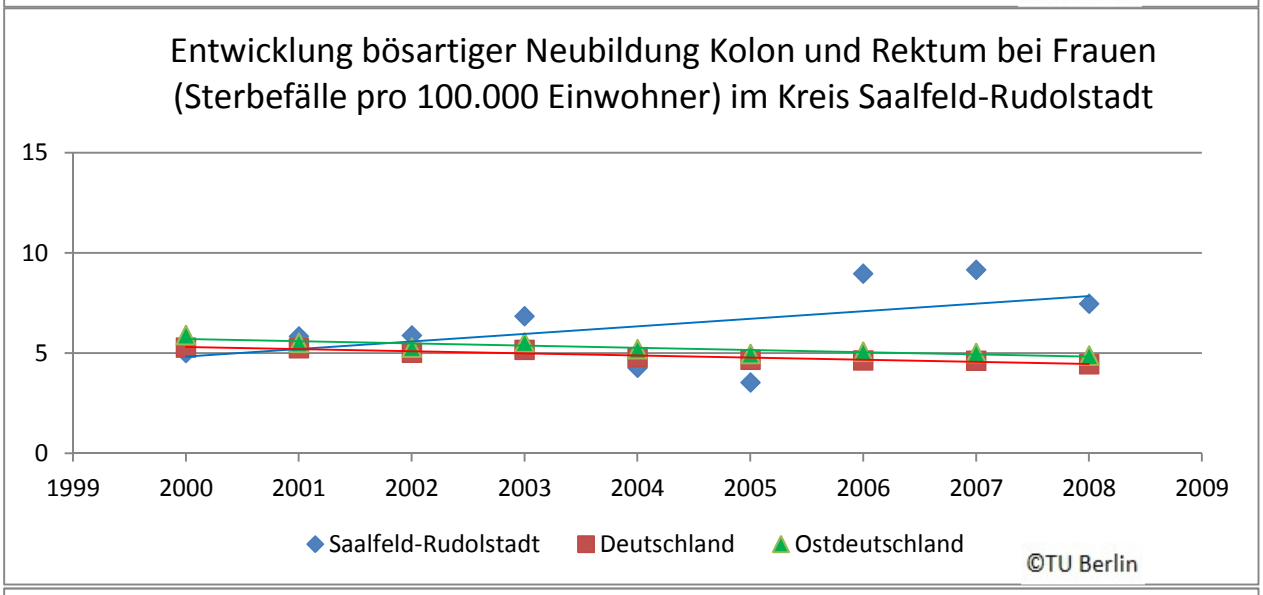
Entwicklung bösartiger Neubildung Kolon und Rektum bei Frauen (Sterbefälle pro 100.000 Einwohner) im Kreis Saalfeld-Rudolstadt
15
10
5
0
1999
2000
2001
2002
2003
2004
2005
2006
2007
2008
2009
Saalfeld-Rudolstadt
Deutschland
Ostdeutschland
©TU Berlin

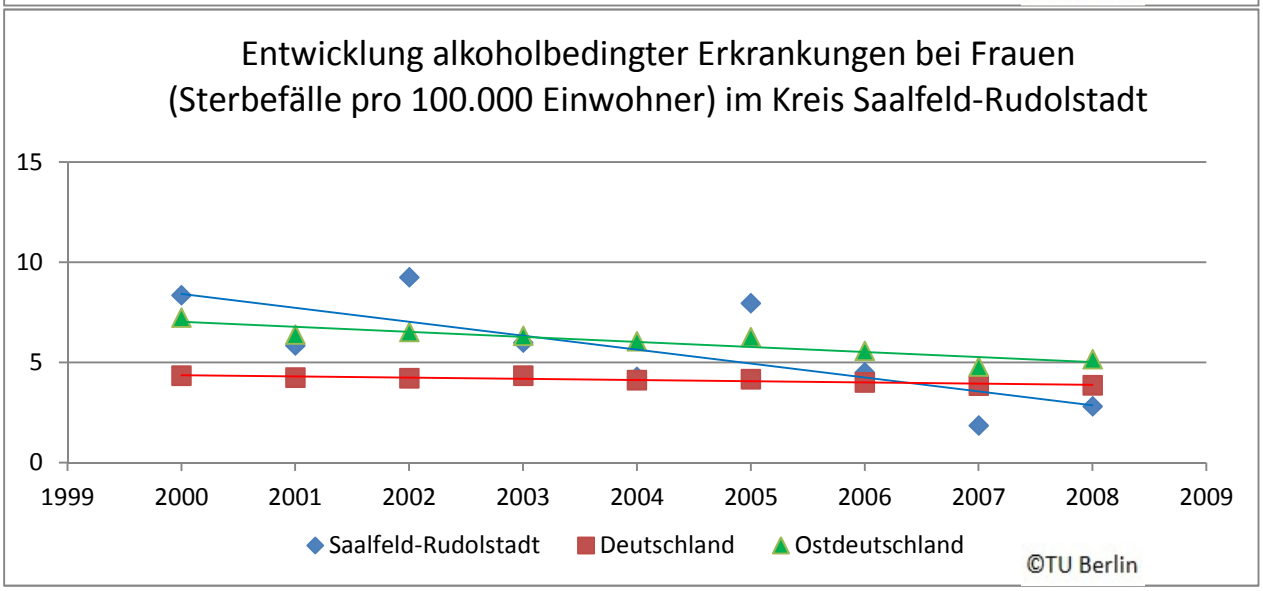
Entwicklung alkoholbedingter Erkrankungen bei Frauen (Sterbefälle pro 100.000 Einwohner) im Kreis Saalfeld-Rudolstadt
15
10
5
0
1999
2000
2001
2002
2003
2004
2005
2006
2007
2008
2009
Saalfeld-Rudolstadt
Deutschland
Ostdeutschland
©TU Berlin